




VANTAGENS DA RELEASE 109 e 110





#IMPORTANTE!

As funcionalidades e módulos apresentados neste documento estão disponíveis nas releases 109 e 110 do eCOMEX Suite.



SUMÁRIO

#FUNCIONALIDADES

→ UTILITÁRIOS	.04
→ COMUM	.09
→ IMPORTAÇÃO	.17
→ EXPORTAÇÃO	.47
→ CÂMBIO	.57
→ DRAWBACK	.61
→ ZONA FRANCA DE MANAUS	.70
→ CONTROLE FINANCEIRO	.73
→ PORTAL ÚNICO	.95

#MÓDULOS

→ OEA	.77
→ WORKFLOW EXPORTAÇÃO	.82
→ eCOMEXDeck	.91

→ CONTATO	.111
-----------	------

#FUNCIONALIDADE UTILITÁRIOS

- Monitor de JOBs

Monitor de JOBs

Com a nova funcionalidade é possível classificar os jobs agrupando por assunto, incluir descrição específica e consultar status através de filtros. Além de executar as funções básicas (criar, executar, alterar frequência, definir a próxima execução, interromper e fazer refresh). O monitor de jobs auxilia o responsável a monitorar os jobs de forma mais rápida e o envio de e-mail avisa o responsável sempre que houver algum problema de execução ou inativação sem que ele tenha que ficar monitorando pelo eCOMEX.

The screenshot displays the 'JOB manager - monitor' application window. At the top, there are filter sections for 'Filtro' (Ativos, Inativos, Todos), 'Filtro execução' (Com falha, Processados, Todos), and 'Filtro agrupamento' (INTELLIGENT CONTENT). A timestamp shows 'Data atual no banco de dados: 09/12/2021 - 15:42:05'.

Ativo	Job ID	Processo	Código	Descrição	Última execução	Próxima execução	Frequência	Nº falhas	Execução atual	Tempo exec.	Agrupamento	Dt. ina
<input checked="" type="checkbox"/>	3642963	cmx_prc_carga_nve_comex10;	228875	JOB que atualiza as NVEs (COMEX > Importação > Cadastros >	09/12/2021 - 09:59:08	10/12/2021 - 09:59:08	1 Dia(s)	0	-	49936	INTELLIGENT CONTENT	
<input checked="" type="checkbox"/>	3642962	cmx_prc_carga_txs_comex10;	228874	JOB que atualiza as taxas do SISCOMEX (COMEX > Comum > Cada	09/12/2021 - 09:56:52	10/12/2021 - 09:56:52	1 Dia(s)	0	-	211296	INTELLIGENT CONTENT	
<input checked="" type="checkbox"/>	35684361	cmx_prc_carga_ncm_comex10;	299672	JOB que atualiza os dados da NCM (COMEX > Comum > Cadastros	08/12/2021 - 18:08:18	09/12/2021 - 18:08:18	1 Dia(s)	0	-	1890	INTELLIGENT CONTENT	

A 'Criação de job' dialog box is open, showing fields for:

- Processo: cmx_prc_carga_nve_comex10;
- Próx. execução: (empty)
- Descrição: JOB que atualiza as NVEs (COMEX > Importação > Cade
- Agrupamento: INTELLIGENT CONTENT
- Dt. inativação: (empty)
- Frequência: 1 dia(s)
- Tempo máximo de execução: (empty)

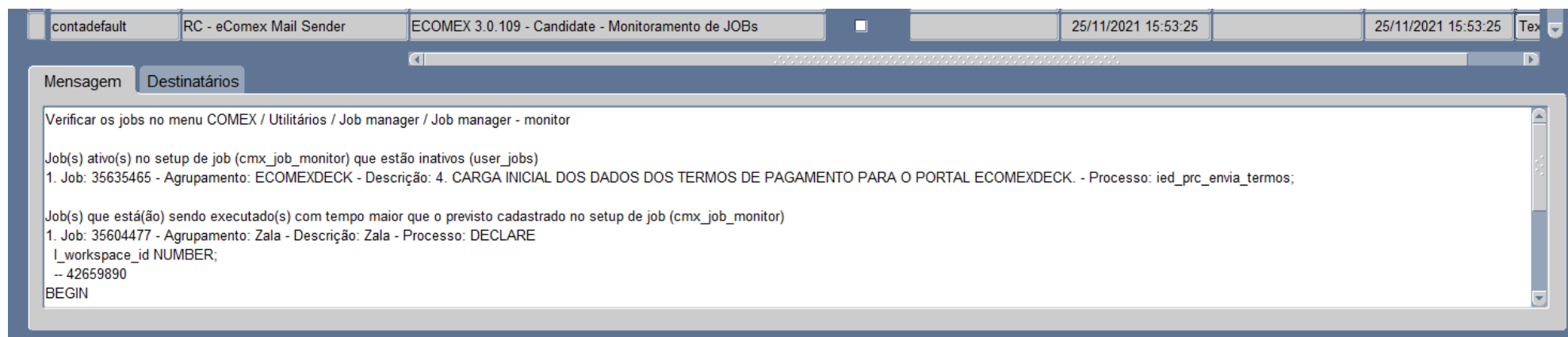
 The dialog has an 'OK' button at the bottom.

At the bottom of the main window, there are buttons: Criar job, Executar, Job manager, Alterar freq., Próx. execução, and Refresh.

Monitor de JOBs

Existe uma trigger que é executada a cada 30 logins (de qualquer usuário) no ECOMEX que verifica inconsistências no monitor de job e envia e-mail ao administrador do sistema (DBA) respeitando as seguintes regras:

1. Verifica se o job está inativo no setup (cmx_job_monitor) e ativo na user_jobs.
2. Verifica se o job está ativo no setup (cmx_job_monitor) e inativo na user_jobs.
3. Verifica se o tempo de execução do job é maior que o previsto no setup (cmx_job_monitor).
4. Verifica se o job estava marcado para ser inativado em data futura.



Monitor de JOBs

É necessário que haja um usuário (não pode ser grupo), do tipo DBA, cadastrado no sistema e com e-mail vinculado.

Utilitários

[illegible]

Monitor de JOBS

O tempo máximo de execução para monitoramento é definido por job.

Utilitários

The screenshot displays the 'JOB manager - monitor' application. At the top, there are filter buttons for 'Filtro' (Ativos, Inativos, Todos), 'Filtro execução' (Com falha, Processados, Todos), and 'Filtro agrupamento'. The 'Data atual no banco de dados' is shown as 09/12/2021 - 16:22:58.

Ativo	Job ID	Processo	Código	Descrição	Última execução	Próxima execução	Frequência	Nº falhas	Execução at
<input checked="" type="checkbox"/>	9583	BEGIN	drw_prc_carga...		-	01/01/4000 - 00:00:00	Único	5	-
<input type="checkbox"/>	35684312	rpx_prc_exp_controle_beneficio(101085,10468			-	01/01/4000 - 00:00:00	Único	16	-
<input type="checkbox"/>	35684333	begin cmx_pkg_busca_ncm_prc_processa_ca			-	01/01/4000 - 00:00:00	Único	16	-
<input checked="" type="checkbox"/>	35684420	rpx_prc_exp_controle_beneficio(101085,10468			09/12/2021 - 16:55:27	09/12/2021 - 17:13:39	Único	6	-
<input checked="" type="checkbox"/>	35684421	rpx_prc_exp_controle_beneficio(101085,10468			09/12/2021 - 17:13:44	09/12/2021 - 17:14:34	Único	6	-
<input checked="" type="checkbox"/>	35684422	rpx_prc_exp_controle_beneficio(101085,10468			09/12/2021 - 17:14:44	01/01/4000 - 00:00:00	Único	16	-
<input checked="" type="checkbox"/>	35684423	rpx_prc_exp_controle_beneficio(101085,10468			01/01/4000 - 00:00:00	01/01/4000 - 00:00:00	Único	16	-
<input checked="" type="checkbox"/>	35684424	rpx_prc_exp_controle_beneficio(101085,10468			01/01/4000 - 00:00:00	01/01/4000 - 00:00:00	Único	16	-
<input type="checkbox"/>	35635276	begin cmx_pkg_busca_ncm_prc_processa_ca							
<input type="checkbox"/>	35610931	rpx_prc_exp_controle_beneficio(101085,10468							
<input type="checkbox"/>	35610888	rpx_prc_exp_controle_beneficio(101085,10468							

A 'Criação de job' dialog box is open, showing fields for:

- Processo: BEGIN drw_prc_carga_rud_tmp(1).
- Próx. execução: [empty]
- Descrição: [empty]
- Agrupamento: [empty]
- Dt. inativação: [empty]
- Frequência: [empty] e [empty]
- Tempo máximo de execução: [empty] e [empty]

 An orange arrow points to the 'Tempo máximo de execução' field.

Buttons at the bottom: Criar job, Executar, Job manager, Alterar. The user is logged in as 'Clayton'.

#FUNCIONALIDADE **COMUM**

- Anexação de documentos

A funcionalidade de Anexação Eletrônica de Documentos, do Portal Único Siscomex, permite ao importador/exportador e seus representantes legais apresentar à RFB e aos órgãos intervenientes no comércio exterior documentos de forma digitalizada.

A PI deste serviço está disponível apenas para os seguintes tipos de operações:

- DI -Declaração de Importação;
- LI -Licença de Importação;
- Registro de Exportação;
- DT -Declaração de Trânsito.

Benefícios:

- Integração via API;
- Agilidade no processo.
- Controle e consultas.

Anexação de Documentos - Dossiê

Esta tela exibe os parâmetros de cada tipo de documento. Os dados são obtidos do Portal Único, via API, basta [Carregar tipo documento] e [Carregar palavras-chave].

Comum

The image displays three overlapping screenshots of the 'Parâmetros do dossiê' application interface. The top-left screenshot shows the 'Tipos de documentos' tab with a list of document types. The top-right screenshot shows the 'Tipos de dossiês' tab for document type 40. The bottom screenshot shows the 'Tipos de operação' tab for dossier type 1.

Parâmetros do dossiê - Tipos de documentos

Tipo doc.	Descrição	Palavras-chave
40	DECLARAÇÃO DE IMPORTAÇÃO	
41	DECLARAÇÃO DE EXPORTAÇÃO	
42	DECLARAÇÃO DE MERCADORIA PERIGOSA	
43	DECLARAÇÃO DE N	
44	DEMONSTRATIVO D	
45	DOCUMENTO COM	
46	DOCUMENTO COM	
47	DOCUMENTOS COM	
48	ESTATÍSTICA OFIC	
49	FATURA COMERCIA	
5	AUTORIZAÇÃO DA C	
50	FATURA PROFORM	
51	FICHA TÉCNICA	

Parâmetros do dossiê - Tipos de dossiês (40 - DECLARAÇÃO DE IMPORTAÇÃO)

Tipo dossiê	Descrição
1	DOSSIÊ DE IMPORTAÇÃO
7	DOSSIÊ DE DECLARAÇÃO DE TRÂNSITO
8	CUMPR

Parâmetros do dossiê - Tipos de operação (40 - DECLARAÇÃO DE IMPORTAÇÃO)

Tipo op.	Descrição
CATP	CATÁLOGO DE PRODUTOS
DI	DECLARAÇÃO DE IMPORTAÇÃO

Anexação de Documentos - Dossiê

A tela de consolidação exibe todos os documentos inseridos e seus status. Através dela também é possível [Incluir] um novo.

Comum

Consulta Dossiê

Filtro

☐ Dossiês de 2021
 ☐ Dossiês com anexos
 ☐ Dossiês vinculados
 ☐ Todos

☐ Dossiês de 2020
 ☐ Dossiês sem anexos
 ☐ Dossiês sem vinculação

Número do dossiê	Dt. Registro	Declarante	Tipo do dossiê	Anexos	Descrição	Responsável	Origem
202150000015776	18/05/2021	33809074802	1	DOSSIÊ DE IMPORTAÇÃO	Teste	Thiago Henrique Pinto	MANUAL
202150000006866	25/01/2021	33809074802	1	DOSSIÊ DE IMPORTAÇÃO	Teste do dossiê.	Thiago Henrique Pinto	MANUAL
202150000006289	19/01/2021	33809074802	1	DOSSIÊ DE IMPORTAÇÃO	Teste do envio do dossiê	Thiago Henrique Pinto	MANUAL
202150000015768	18/05/2021	27612691876	1	DOSSIÊ DE IMPORTAÇÃO	Teste dossie	Izabela Peruchi Pitoli	MANUAL
202150000015784	18/05/2021	27612691876	1	DOSSIÊ DE IMPORTAÇÃO	DO	Izabela Peruchi Pitoli	MANUAL
202150000042641	14/12/2021	68357615000103	1	DOSSIÊ DE IMPORTAÇÃO	Invoice	Izabela Peruchi Pitoli	MANUAL

Dossiê

Número: 202150000042641 Dt. Registro: 14/12/2021 Declarante: 68357615000103 Origem: MANUAL

Tipo: 1 DOSSIÊ DE IMPORTAÇÃO Descrição: Invoice

Anexação Vinculos

Nr. Documento	Dt. Envio	Nome do arquivo	Tipo doc.	Descrição	Palavra-chave	Conteúdo	Arquivo assinado?	Restrito ao órgão?	Órgão anuente
50000000002379	14/12/2021	Atividades.txt	40	DECLARAÇÃO DE IMPORTAÇÃO	Invoice	1	Número	546831321	RECEITA

Anexação de Documentos - Dossiê

É necessário [Assinar arquivo] antes de transmitir ao site do Portal Único. Se o documento não estiver assinado será exibida uma mensagem de alerta ao transmitir. O número e a data são recuperados do site.

Comum

Dossiê

Número: 20215000015784 Dt. Registro: 18/05/2021 Declarante: 27612691876 Origem: MANUAL

Tipo: 1 DOSSIÊ DE IMPORTAÇÃO Descrição: DO

Anexação Vinculos

Nr. Documento	Dt. Envio	Nome do arquivo	Tipo doc.	Descrição	Palavra-chave	Conteúdo	Arquivo assinado?	Restrito ao órgão?	Órgão anuente
		Agua.xlsx	1	LISTA DE PREÇOS	DO	2 Descrição LISTA	<input checked="" type="checkbox"/>	<input type="checkbox"/>	ANATEL
							<input type="checkbox"/>	<input type="checkbox"/>	
							<input type="checkbox"/>	<input type="checkbox"/>	
							<input type="checkbox"/>	<input type="checkbox"/>	
							<input type="checkbox"/>	<input type="checkbox"/>	
							<input type="checkbox"/>	<input type="checkbox"/>	
							<input type="checkbox"/>	<input type="checkbox"/>	
							<input type="checkbox"/>	<input type="checkbox"/>	
							<input type="checkbox"/>	<input type="checkbox"/>	
							<input type="checkbox"/>	<input type="checkbox"/>	

Anexar Editar Visualizar arquivo **Assinar arquivo** Transmitir

Anexação de Documentos - Dossiê

O número e a data são recuperados do Portal Único após a transmissão.

Dossiê

Número 202150000042641 Dt. Registro 14/12/2021 Declarante 68357615000103 Origem MANUAL

Tipo 1 DOSSIÊ DE IMPORTAÇÃO Descrição Invoice

Anexação Vinculos

Nr. Documento	Dt. Envio	Nome do arquivo	Tipo doc.	Descrição	Palavra-chave	Conteúdo	Arquivo assinado?	Restrito ao órgão?	Órgão anuente
50000000002379	14/12/2021	Atividades.txt Start a capture	40	DECLARAÇÃO DE IMPORTAÇÃO Invoice	1 Número	546831321	<input checked="" type="checkbox"/>	<input type="checkbox"/>	RECEITA
							<input type="checkbox"/>	<input type="checkbox"/>	
							<input type="checkbox"/>	<input type="checkbox"/>	
							<input type="checkbox"/>	<input type="checkbox"/>	
							<input type="checkbox"/>	<input type="checkbox"/>	
							<input type="checkbox"/>	<input type="checkbox"/>	
							<input type="checkbox"/>	<input type="checkbox"/>	
							<input type="checkbox"/>	<input type="checkbox"/>	
							<input type="checkbox"/>	<input type="checkbox"/>	
							<input type="checkbox"/>	<input type="checkbox"/>	
							<input type="checkbox"/>	<input type="checkbox"/>	

Anexar Editar Visualizar arquivo Assinar arquivo Transmitir

Commun

Comum

← → ↺

val.portalunico.siscomex.gov.br/edocex/private/dossieConsultar.jsf

Importado do Firefox

Trading

PSOffice

Office 365

Jira

Confluence

Jira - Controle

Holerite

OASIS

Deliveries

e-Learning

Channel

FALA

Outros favoritos

Lista de leitura

Treinamento

exp

imp

prd

Buscar funcionalidade

17ARFI A PERILCHI PITOLI

02:51:19

Perfil:

IMPORTADOR/EXPORTADOR/DESPACHANTE

Declaração Única de Importação

Carga e Trânsito

Anexação de Documentos

TA/LPCO

Classif

Detalhes do Dossiê 20215000004264-1

CNPJ/CPF:

Razão social:

NEW SOFT INFORMATICA LIMEIRA LTDA

Tipo do dossiê:

Descrição do dossiê:

Dossiê de Importação

Invoice

Criado em:

Criado por:

14/12/2021 18:35:32

Representante Legal

Operações vinculadas:

Consultar/Vincular Operações

Download de todos os documentos do Dossiê

Anexar Documentos

Documentos Anexados:

Exportar

Filtrar

Anexado em	Tipo documento	Palavras-chave	Nome do arquivo	Anexado por	CPF anexação	ID doc	Disponível para	Orgão
14/12/2021 17:38:44	Declaração de Importação	Número: 546831321	<div>Atividades.txt</div>	Representante Legal		50000000002379	RFB - 14/12/2021 17:38	

1

1 - 1 de 1 ITENS

25

REGISTROS POR PÁGINA

Download de todos os documentos do Dossiê

Anexar Documentos

Anexação de Documentos - Dossiê

Após transmitir os documentos, o próximo passo é vincular o dossiê à uma operação. Se houver algum erro na vinculação será exibido no log de eventos.

Comum

Eventos			
Número	Evento	Data	Usuário
6549665	Vincular Nr. Op. ao dossiê - 20215000042641.	14/12/2021 18:40:56	Izabela Peruchi Pitoli

Log de avisos		
Tipo	Descrição	Solução
Erro	Code[ANEX-ER0004]; - Número da DI inválido. [ANEX-ER0004][14/12/2021 17:40:57]	

#FUNCIONALIDADE

IMPORTAÇÃO

- Informações Complementares Padrão
- Cadastro de Acordo x Países x NALADI com alertas
- Atualização de fabricante em massa na comercial invoice
- Manifesto de Carga (Integra)
- Acréscimo e dedução direcionado
- Método de Valoração Aduaneiro 2
- CIDE (Contribuição de Intervenção no Domínio Econômico Incidente sobre as Operações realizadas com Combustíveis)
- ICMS – Convênio 52/91
- Conferência de ICMS

#FUNCIONALIDADE

IMPORTAÇÃO

- Retificação com geração de taxa do Siscomex complementar
- Retificação com recolhimento de impostos integrais na NOVA adição
- Admissão Temporária – Controle de prorrogação

Informação Complementar Padrão

Na tela foram inseridos os botões [Detalhes], [Tipo embarque] e [Carga autom.] para agilizar a aplicação das informações complementares para PO, RCR – REPETRO, Exoneração de ICMS, Recolhimento ICMS, Declaração, Nota Fiscal e DCC.

O botão [Detalhes] quando aplicado a NOTA FISCAL serve para indicar em qual tipo de nota fiscal a informação complementar se aplica e em qual local da NF-e a informação deve ser inserida. Se o tipo não for indicado o usuário poderá utilizar a informação em qualquer tipo de nota fiscal.

Código	Aplicação	Descrição	Grupo de acesso	Detalhes	Tipo embarque	Carga autom.
AFRMM	Nota fiscal	AFRMM TOTAL NF @AFRMM_TOTAL_NF@TAXAS MERCANTE: (Detalhes	Tipo embarque	Carga autom.
CARACTER_E	Nota fiscal	LISTA		Detalhes	Tipo embarque	Carga autom.
CURINGA_NF	Nota fiscal	Detalhes da aplicação		Detalhes	Tipo embarque	Carga autom.
DEC_DEF	Nota fiscal			Detalhes	Tipo embarque	Carga autom.
END_ENTREG	Nota fiscal			Detalhes	Tipo embarque	Carga autom.
GENERICANF	Nota fiscal			Detalhes	Tipo embarque	Carga autom.
GUIAPROEMP	Nota fiscal			Detalhes	Tipo embarque	Carga autom.
NF	Nota fiscal			Detalhes	Tipo embarque	Carga autom.
NFC_ADIC	Nota fiscal			Detalhes	Tipo embarque	Carga autom.
NFC_1	Nota fiscal			Detalhes	Tipo embarque	Carga autom.
NFC_2	Nota fiscal			Detalhes	Tipo embarque	Carga autom.
NFE_ADIC	Nota fiscal			Detalhes	Tipo embarque	Carga autom.
NFE_EMB	Nota fiscal			Detalhes	Tipo embarque	Carga autom.
NFE_NFR	Nota fiscal	Setup para NFE e NFR, para embarque de Admissão de Entrepósito		Detalhes	Tipo embarque	Carga autom.
NFE_TH	Nota fiscal	NF_ICMS_PRO_EMPREGO: @NF_ICMS_PRO_EMPREGO@NF_I		Detalhes	Tipo embarque	Carga autom.
NF_FISCO	Nota fiscal	***** RESUMO DE VALORES DE FCP *****Valor do Fundo de		Detalhes	Tipo embarque	Carga autom.

Buttons: Curingas

Informação Complementar Padrão

O botão [Detalhes] quando aplicado a DECLARAÇÃO serve para indicar em qual tipo de declaração de importação a informação complementar se aplica. Se esta opção não for preenchida o usuário poderá utilizar a informação em qualquer tipo de declaração de importação.

Importação

[illegible]

Informação Complementar Padrão

O botão [Tipo embarque] não se aplica somente a PO, nos demais serve para indicar em qual tipo embarque a informação complementar se aplica. Se esta opção não for preenchida o usuário poderá utilizar a informação em qualquer tipo de embarque.

Importação

Cadastro de informações complementares padrões

Código	Aplicação	Descrição	Grupo de acesso			
REPETRO	RCR - REPETRO	O contrato de importação trata-se de contrato de comodato entre ei		Detalhes	Tipo embarque	Carga autom.

Tipo embarque

Código	Descrição

Curingas

Informação Complementar Padrão

O botão [Carga autom.] não se aplica somente a PO, nos demais serve para indicar quando a informação complementar deve ser carregada automaticamente na aplicação indicada. Se a carga automática não for habilitada o usuário terá que selecionar a informação manualmente.

Importação

Cadastro de informações complementares padrões

Código	Aplicação	Descrição	Grupo de acesso
TESTE_EX	Exoneração ICMS	Informações gerais sobre exoneração @@teste BASE_FCP_TOT :	

Detalhes Tipo embarque Carga autom.

Empresas

Ativo	Carga automática	CNPJ	Código	Razão social
<input checked="" type="checkbox"/>	<input type="checkbox"/>	68.357.615/0001-03	NEW SOFT	NEW SOFT INTELLIGENCE
<input checked="" type="checkbox"/>	<input type="checkbox"/>	36.835.726/0001-91	EMP_TREINAMENTO_BALLA	Empresa para Treinamento
<input checked="" type="checkbox"/>	<input type="checkbox"/>	60.661.352/0001-10	MACWAY	MACWAY COMERCIAL E EXPORTADORA LTDA
<input checked="" type="checkbox"/>	<input type="checkbox"/>	00.253.137/0004-09	DANIEL CHAMILETE	daniel chamilete
<input checked="" type="checkbox"/>	<input type="checkbox"/>	10.345.781/0001-00	TST NEWSOFT	TESTE NEWSOFT
<input checked="" type="checkbox"/>	<input type="checkbox"/>	92.754.738/0002-43	MG NEW SOFT MG	NEW SOFT MG LTDA
<input checked="" type="checkbox"/>	<input type="checkbox"/>		2505201600001	ESAB ARGENTINAS
<input checked="" type="checkbox"/>	<input type="checkbox"/>		PH-COLOMBIA	PHILIPS COLOMBIA
<input checked="" type="checkbox"/>	<input type="checkbox"/>	68.730.834/0001-96	PH-BRASIL	PHILIPS LIGHTING BRASIL
<input checked="" type="checkbox"/>	<input type="checkbox"/>		PH-CHILE	PHILIPS LIGHTING CHILE
<input checked="" type="checkbox"/>	<input type="checkbox"/>		PH-ARGENTINA	CUIT ARGENTINA

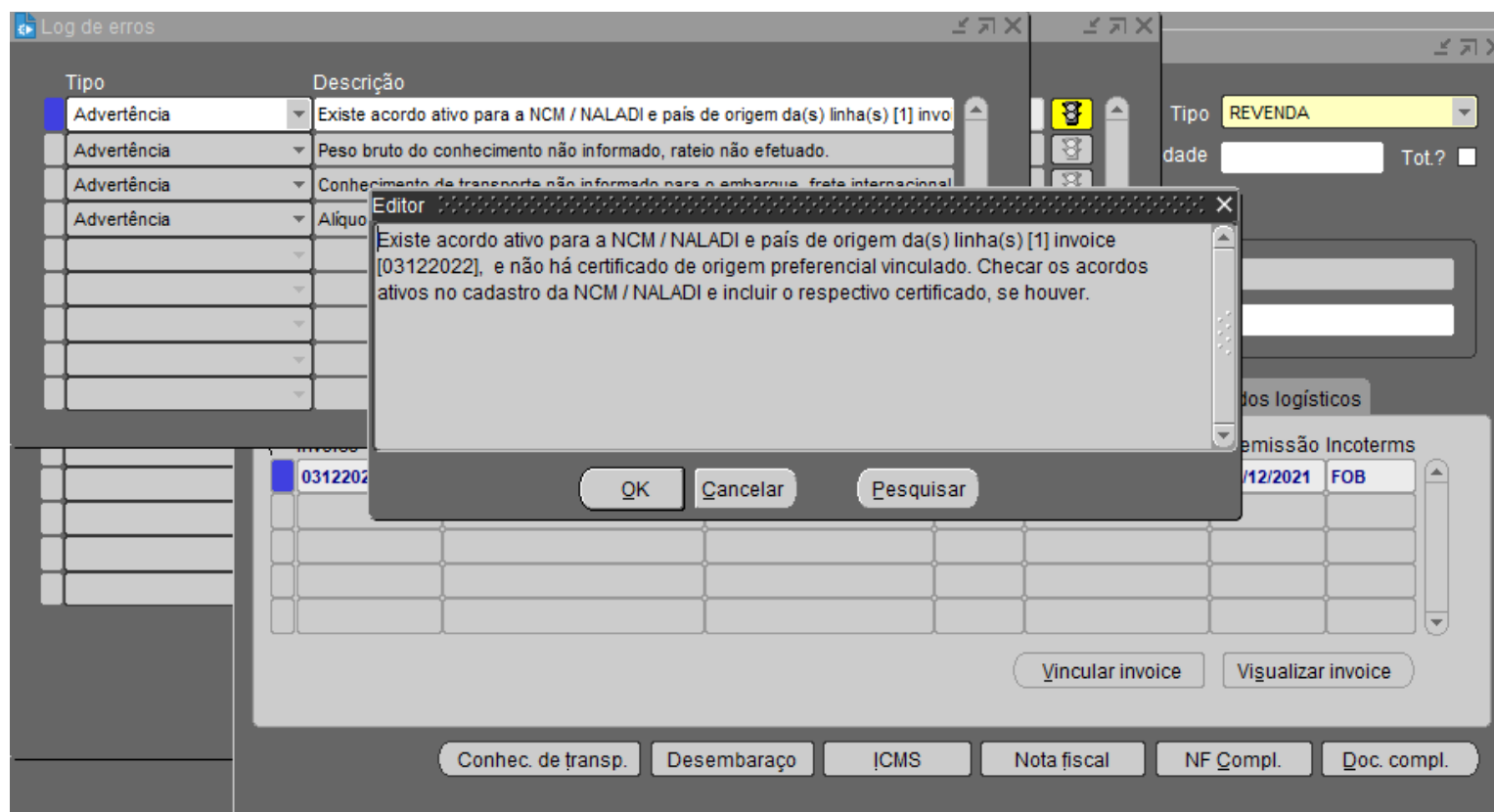
Marcar todos Desmarcar todos OK Cancelar

Curingas

Certificado de Origem Mercosul

Essa funcionalidade lembra ao usuário que se faz necessário a inclusão do certificado do Mercosul. Logo após a emissão da Invoice, já pode-se criar o certificado, porém, se há o esquecimento, no momento da totalização o sistema emitirá um alerta conforme ilustrado abaixo:

Importação



Atualização Fabricante em Lote

Essa funcionalidade permite a atualização em lote dos fabricantes na Invoice, ganhando tempo na operação.

Importação

ECOMEX 3.0.109 - TREINAMENTO - CAPACITACAO INDUSTRIA - TREINAMENTO (INDUSTRIA TREINAMENTO) 43.823.079/0001-63

Form Pesquisa Registro Campo Utilitários Janela Help

Commercials / Proformas

Atualização em lote

Invoice 02122021 Proforma 02122021 Organização

Negociação Mercadoria Cronograma Diário Inf. adicionais

País do fabricante	País (fabricante desconhecido)	Part number
	160 CHINA, REPUBLICA POPULAR	
	160 CHINA, REPUBLICA POPULAR	
	160 CHINA, REPUBLICA POPULAR	

Mercadoria

Fabricante

Representante

Outros

Compl. descrição

Criado por	Dt. criação	Empresa	Org. inventário
SANDRA BASSI_ ACADEMIA ECC	03/12/2021	INDUSTRIA TREINAMENTO	INDUSTRIA TREINAM
SANDRA BASSI_ ACADEMIA ECC	02/12/2021	INDUSTRIA TREINAMENTO	INDUSTRIA TREINAM
SANDRA BASSI_ ACADEMIA ECC	29/11/2021	INDUSTRIA TREINAMENTO	INDUSTRIA TREINAM
SANDRA BASSI_ ACADEMIA ECC	19/11/2021	INDUSTRIA TREINAMENTO	INDUSTRIA TREINAM

Atualização em lote

Tipo Fabricante

Fabricante

Ausência Fabricante (código) Fabricante (nome) Endereço País do fabricante

Fabricante desconhecido

País (fabricante desconhecido) Part number Responsável E-mail

160 CHINA, REPUBLICA POPULAR

Mercadoria

Tipo da linha	PO	Item	Descrição	Qde
<input checked="" type="checkbox"/> MERCADORIA	02122021	DIOXIDO DE TITANIO	DIOXIDO DE TITANIO	1,000.00000
<input type="checkbox"/> MERCADORIA	02122021	LUA0003	COMPONETE ETILICO	10,000.00000
<input type="checkbox"/> MERCADORIA	02122021	TCF4500CF4007	INDICADOR QUIMICO INTEGRADOR PARA PROCESSO DE ESTERIL	10,000.00000

Registro: 1/3

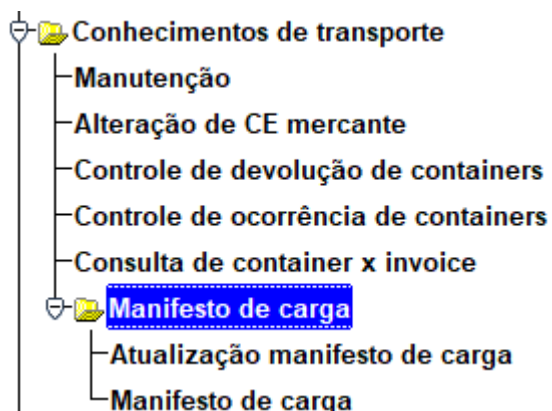
Marcar todos Desmarcar todos

Gravar

Manifiesto de Carga

Criada funcionalidade que permite obter os dados do manifesto de carga do SERPRO INTEGRA (via API pago). Com esta informação o despachante poderá dar início ao desembaraço da carga, sem consultar outro sistema. Esta API é paga por acesso e a interface utiliza o certificado digital do usuário.

Importação



Neste tela serão exibidos os embarques que possuem a data [ATUALIZACAO_MANI] preenchida no cronograma e cujo manifesto ainda não foi atualizado (carga pela api) ou a data da atualização é menor que a informada no cronograma do embarque.

Carga de manifesto de embarque								
	Embarque	Ano	Via transporte	CE Mercante	Manifesto	Dt. atualização cronograma	Dt. atualização manifesto	
<input type="checkbox"/>	2455	2020	01	MARITIMO	1011202002	1011202001	10/11/2020	
<input checked="" type="checkbox"/>	2791	2021	01	MARITIMO	4564564564564		10/12/2021	
<input type="checkbox"/>								
<input type="checkbox"/>								
<input type="checkbox"/>								
<input type="checkbox"/>								
<input type="checkbox"/>								
<input type="checkbox"/>								
<input type="checkbox"/>								
<input type="checkbox"/>								
<input type="checkbox"/>								
<input type="checkbox"/>								
<input type="checkbox"/>								
<input type="checkbox"/>								
<input type="checkbox"/>								
<input type="checkbox"/>								
<input type="checkbox"/>								
<input type="checkbox"/>								
<input type="checkbox"/>								
<input type="checkbox"/>								
<input type="checkbox"/>								

Manifesto de Carga

Os dados são obtidos do INTEGRA e atualizados no eCOMEX.

Importação

The screenshot displays the eCOMEX - NSI interface. The main window, titled 'Carga de manifesto de embarque', contains a table with the following data:

Embarque	Ano	Via transporte	CE Mercante	Manifesto	Dt. atualização cronograma	Dt. atualização manifesto	
45	2020	01	MARITIMO	131805000561545	1318500011602	25/02/2021	24/02/2021

Below the table are buttons for 'Marcar todos' and 'Desmarcar todos'. A confirmation dialog box is overlaid on the table, displaying a warning icon and the text: 'A atualização será p... Consulte o evento d...'. To the right, the 'Eventos' window shows a table with the following data:

Número	Evento	Data	Usuário
4185387	Carga - Serpro Integra Comex. Finalizado com sucesso.	12/03/2021 19:10:16	Criado por script de banco de dados

Below the 'Eventos' window is the 'Log de avisos' window, which displays a table with the following data:

Tipo	Descrição	Solução
*	Atualização do manifesto 1318500011602.	
*	CE: 131805000561545	
*	CE: 131805000561626	
*	CE: 131805000561707	
*	CE: 131805000561898	
*	CE: 131805000561979	
*	CE: 131805000562002	
*	CE: 131805000562193	
*	CE: 131805000562274	
*	CE: 131805000562355	
*	CE: 131805000562436	
*	CE: 131805000562517	
*	CE: 131805000562606	

Manifesto de Carga

Na tela de manifesto é possível visualizar todos os dados recuperados via API, que ficam interligados com o CE MERCANTE informado no conhecimento de transporte.

Importação

Manifesto de embarque

Manifesto nº 1318500011602 Dt. emissão 20/11/2018

Dt. operação 29/11/2018 CNPJ da empresa de navegação JP001023

Dt. encerramento 20/11/2018 CNPJ da agência de navegação 00000000000191

Tipo do tráfego LONGO_CURSO_IMPORTACAO Cód. embarcação 9757826

Porto carregamento USMIA Porto descarregamento BRRI0

Embarcação comboio Número viagem VIAGEM1003

Terminal de carregamento Terminal de descarregamento BRRI003

Escala 18000009159 Conhecimentos incluídos

Data vinculação 20/11/2018 Conhecimentos informados

CE's

- 131805000561545
- 131805000561626
- 131805000561707
- 131805000561898
- 131805000561979
- 131805000562002

Conhecimento de transporte

Via MARITIMO Embarque, Ano 45 2020 Ref. INTEGRA

Tipo B/L House 25022021 Master Desdobr. 0

Básicas Outros

Dt. emissão 25/02/2021

Dt. prev. chegada

Cond. pgto.

CE mercante 131805000561545

Veículo

Bandeira

Peso bruto 10.00000 Peso líquido

Peso cubado 20.00000 Volume 30.00000

Doc. trânsito aduaneiro Número

Manifesto 1318500011602 Escala 18000009159

Siscoserv Embalagens

Rateio direcionado de Acréscimos e Deduções

Funcionalidade que permite ao usuário informar valores de acréscimos e deduções por item direcionados da forma desejada, sem efetuar rateio. O eCOMEX realizará validação do somatório destes valores e representará o valor na declaração e no custo conforme definido pelo usuário.

Importação

Acréscimos e deduções

Acréscimo	Moeda	Valor	Abrangência	Detalhes	Inv(s)	AFRMM
ROYALTIES E DIREITOS DE LICENÇA						
VALOR DE QUALQUER PARCELA						
SEGURO INTERNO - PAIS DE EXPORTACAO						
SEGURO INTERNACIONAL						
CARGA, DESCARGA E MANUSEIO INTERNACIONAIS						
COMISSOES E CORRETAGENS	USD	200.00	Item			

Seleção de itens

Invoice	Linha	Item	Descrição	Valor
TST_ZALA_NVE_5344	1	EMB_021231321	EMBARCAÇÃO	50.00
TST_ZALA_NVE_5344	2	AT2701	Notebook	50.00
TST_ZALA_NVE_5344_2	1	ABC	ABC	50.00
TST_ZALA_NVE_5344_2	2	BOLSA	Bolsa	100.00

eCOMEX - NSI

A somatória do campo "Valor" dos itens deve bater com o campo "Valor" do Acréscimo.

Custo da linha

Embarque: Tipo: CONSUMO, Número, Ano: 2808, 2021, Ref: TST_ZALA_NVE_5344, Organiz.: MATRIZ, Invoice: TST_ZALA_NVE_5344, Qde: 10.00000, Nr linha: 1, Item: EMB_021231321, Descrição: EMBARCAÇÃO

Custos	USD	US\$	BRL
Valor na condição de venda [FCA]	1,000.00	1,000.00	5,558.40
Valor das despesas delivery duty	0.00	0.00	0.00
Valor total FOB	1,000.00	1,000.00	5,558.40
Valor despesas FOB	0.00	0.00	0.00
Valor do frete internacional	25.00	25.00	138.96
Valor do frete em terr. nacional (-)	0.00	0.00	0.00
Valor do seguro internacional	9.74	9.74	54.12
Total	50.00	50.00	277.92

Adições

Embarque, Ano: 2808, 2021, Referência: TST_ZALA_NVE_5344, Adição: 1, Tp. declaração: CONSUMO, Qde linhas: 1

Forneceador: Mercadoria: Valor aduaneiro: Tributos: AFRMM: Câmbio:

Condição de venda da mercadoria: Incoterms: FCA, Método de valoração aduaneira: 01, Moeda: USD, Valor na moeda: 1,000.00, Valor em MN: 5,558.40, Local da condição:

Frete internacional MN: 138.96, Seguro internacional MN: 56.97

Acréscimos **Deduções**

Denominação	Moeda	Valor na moeda	Valor em MN
SEGURO INTERNO - PAIS DE EXPORTACAO			
SEGURO INTERNACIONAL			
CARGA, DESCARGA E MANUSEIO INTERNACIONAIS			
COMISSOES E CORRETAGENS	USD	50.00	277.92

Método de Valoração Aduaneira

Quando for exibido na totaliza erro de FOB Negativo caberá a empresa decidir como tratar o tema, ajustar a negociação com o fornecedor ou trocar manualmente o método de valoração aduaneira (que por default é 01) para o método 02. [IN SRF Nº 327 - 2003 \(fazenda.gov.br\)](http://www.fazenda.gov.br/instrucoes/SRF/327-2003)

Importação

The screenshot displays the SISCOMEX IMPORTAÇÃO system interface. The main window, 'Totalização de embarques', shows a table with columns: Ano, Embarque, Tipo embarque, Nº lote nacionaliz., and Declaração. The first row contains the values 2021, 2730, CONSUMO, and empty fields for the other two. Below this table is a 'Log de erros' section with a table listing errors. An 'Editor' dialog box is open over the error log, showing details for an error on line 1: 'Erro no rateio dos valores da invoice BECKMAN - 23092021 - DPU Linha 1 : FOB negativo após acerto contra frete do conhecimento'. The dialog shows 'FOB atual : -403', 'Frete invoice: 4000', 'Frete conhecimento: 4000', and 'Diferença : 0'. To the right, a 'Relatório de Impedimento' window is open, displaying a table of impediments. The table has columns: Impedimento, Adição, and Mensagem de Erro. The first four rows show errors related to missing information (NAO INFORMADO) for unit code, document type, and cargo availability. The fifth row, highlighted in blue, shows an error for 'VMLE - VALOR DA MERCADORIA NO LOCAL DE EMBARQUE NEGATIVO' with adição 001. The sixth row shows an error for 'LI - PAIS DE PROCEDENCIA DIFERENTE DO INFORMADO NA DI' with adição 001. The seventh row shows an error for 'APLICACAO DA MERCADORIA - NAO INFORMADO' with adição 001. The eighth row shows an error for 'LICENCIAMENTO - NUMERO DO LI JA UTILIZADO' with adição 001. At the bottom of the interface, there are buttons for 'Conhec. de transp.', 'Desembaraço', 'ICMS', 'Nota fiscal', 'NF Compl.', and 'Doc. compl.'.

Impedimento	Adição	Mensagem de Erro
000	000	CODIGO UNIDADE ENTRADA NO PAIS - NAO INFORMADO
000	000	TIPO DE DOCUMENTO DE INSTRUCAO AO DESPACHO - NAO INFORMADO
000	000	CARGA ENCONTRA-SE EM SITUAÇÃO DE INDISPONIBILIDADE
001	001	VMLE - VALOR DA MERCADORIA NO LOCAL DE EMBARQUE NEGATIVO
001	001	LI - PAIS DE PROCEDENCIA DIFERENTE DO INFORMADO NA DI
001	001	APLICACAO DA MERCADORIA - NAO INFORMADO
001	001	LICENCIAMENTO - NUMERO DO LI JA UTILIZADO

Método de Valoração Aduaneira

Ao optar pelo método 02 será exibido um alerta para que o usuário tenha ciência de que a utilização incorreta deste método por implicar em multas.

Importação

Consolidação de embarque

Embarque, Ano: 2698 2021 Ref. ICMS ST DES - CEN.1 Tipo: CONSUMO

Organização: MATRIZ MATRIZ Prioridade: Tot. ?

Conhecimento de transporte: House / Master: 1546566556 Via transporte: MARITIMO Seguro: Moeda: USD Vlr.: Aliquota: 0.021000000

Invoices Desembaraço Cronograma Numerários Despesas obrigat

Tipo documento	Referência	Nr. registro

Método de valoração aduaneira: 02 METODO 2 - ART. 2 DO ACORDO (DECRETO 92930/86)

Acresc./Ded. Licenças Declaração

Conhec. de transp. Desembaraço Mercante ICMS Nota fiscal NF Compl. Doc. compl.

e-COMEX - NSI

! A utilização de um método diferente do Método do valor da transação (1º método), sem prévia consulta a autoridade aduaneira, pode acarretar multas.

OK

CIDE - Contribuição de Intervenção no Domínio Econômico

Nova funcionalidade que calcula, controla e gera pagamentos automáticos para a CIDE. Imposto cobrado nas atividades de importação e comercialização de petróleo e seus derivados, gás natural e seus derivados, e álcool etílico combustível.

Importação

Adições

Embarque, Ano: 2504 2021 Referência: Teste CIDE Adição: 1

Tp. declaração: CONSUMO Qde linhas: 2

Fornecedor Mercadoria Valor aduaneiro Tributos AFRMM Câmbio

I.I. I.P.I. ICMS PIS / Cofins Antidumping CIDE Cálculos

I.I.	I.P.I.	ICMS / FECF	PIS / Cofins	Antidumping	CIDE
Valor devido 0.00	Valor devido 0.00	ICMS devido 1,364.83	PIS devido 129.57	Valor devido	
Valor a recolher 0.00	Valor a recolher 0.00	ICMS a recolher 1,364.83	PIS a recolher 129.57	Valor a recolher	
		FECF devido 170.60	Cofins devido 595.41		
		FECF a recolher 170.60	Cofins recolher 595.41		
		Antec. pró-emprego 0.00			

```
0860 VALORFECPISENTO : R$ 0,00
0861
0862 NF_BASE_FCP_TOT : R$ 0
0863 NF_BASE_FCP_ST_TOT : R$
0864 NF_VLR_FECF_ST_TOT : @NF_VLR_FECF_ST_TOT@
0865 NF_VRFECF : R$
0866
0867 Mercadoria: .
0868 Correta quantidade na unidade de medida estatística: 48.00000 QUILOGRAMA LIQUIDO
0869 Demonstrativo do cálculo da CIDE:
0870 Aliq. específica: R$ 100.00
0871 Base de cálculo (quantidade): 111,600.0000
0872 Unid. medida para cálculo da CIDE: METRO CUBICO
0873 Valor a recolher: R$ 11,160,000.00
0874 Fator de conversão da unid. negociada para unid. de cálculo da CIDE: 2,325.0000000
0875
0876 Embarque: 57/ 2021 (NEW SOFT)
0877
0878 BASE_FCP_TOT : R$ 27.448,50
0879 BASE_FCP_ST_TOT : R$ 0,00
0880 VLR_FECF_ST_TOT : R$ 0
0881 VRFECF : R$ 548,97
```

ICMS Convênio 52/1991

Concede redução da base de cálculo do ICMS nas operações com equipamentos industriais e implementos agrícolas.

Incluído na tela de exceção fiscal na aba “Trat. Especiais” a opção de check box "Convênio 52/91". Ao marcar o check box indica para o sistema que a forma de calcular o ICMS é fixa e deve ignorar qualquer profile ou setup dos parâmetros da importação que influenciam no cálculo do ICMS, este tipo de convênio tem um cálculo único que varia conforme o flag de exonera FCP.

Importação

Cadastro de exceções fiscais

Descrição: **Base de calculo do ICMS reduzida em carga final efetiva de 8.80% conforme Convênio 52/91 ANEXO II Artigo 12 do RICMS/SP** ☒ Ativo

Tipo: **ICMS** Utilização: Dt. vig. **01/01/1991** à **01/01/9999**

Regime: **REDUÇÃO DE BASE** URFE: URFD:

Alíquota: Alíq. red.: % Red. base: **51.11111** MVA: Alíq. ICMS-ST:

Alíq. FCP: Fundamentação legal: **05** Cód. benef. UF: **SP** CFOP: Recopi: ☐

Regime especial: ☐

Inscr. estadual:

Filtro **Empresas** **Observações** **Dados exoneração** **Trat. especiais**

Pró-emprego ☐ Benefício PR ☐ Benefício diferimento ☐ Benefício suspensão ☐ Convênio 52/91 ☒

Exonera FCP? ☐

Conferência de ICMS

Incluído ícone na barra de ferramentas da tela embarques para exibir a tela de conferência de ICMS. Nesta tela é possível validar o ICMS de cada linha da declaração de importação e extrair para excel. Esta tela é atualizada na medida que o ICMS é alterado, estando a declaração de importação registrada ou não.

Importação

Form Pesquisa Registro Campo Utilitários Janela Help

Consolidação de embarque

Embarque, Ano: 2573 2021 Ref. CST ICMS Tipo CONSUMO

Organização MATRIZ MATRIZ Prioridade Tot. ?

Conhecimento de transporte Seguro

House / Master Via transporte

Invoices Invoice CST ICMS

Conhec. de tran

Conferência do ICMS

Embarque, ano	DSI	Declaração	Linha	Regime	ICMS				FCP							
					Aliq. ICMS	Aliq. red. ICMS	% Red base	Base cálc. rec.	Valor rec. ICMS	Base cálc. dev.	Valor dev. ICMS	Aliq. FCP	Base cálc. rec. FCP	Valor FCP rec.	Base cálc. dev. FCP	Valor FCP d
2573	2021	2021213233	1	INTEGRAL	16.000			670.29	107.24		107.24	2.00	670.29	13.40		
2573	2021	2021213233	2	SUSPENSÃO	16.000			670.29	0.00		91.87	2.00	670.29	0.00		
2573	2021	2021213233	3	ISENÇÃO	16.000			670.29	0.00		91.87	2.00	670.29	0.00		
2573	2021	2021213233	4	NÃO TRIBUTADO	16.000			670.29	0.00		91.87	2.00	670.29	0.00		
2573	2021	2021213233	5	REDUÇÃO DE BASE	16.000		45.0000	338.31	33.23		99.56	2.00	338.31	6.77		
2573	2021	2021213233	6	REDUÇÃO DE BASE	16.000	14.000	45.0000	334.18	28.71		85.11	2.00	334.18	6.69		
2573	2021	2021213233	7	DIFERIMENTO	16.000			731.28	0.00		91.88	2.00	731.28	0.00		
2573	2021	2021213233	8	DIFERIMENTO	16.000			700.79	0.00		91.88	2.00	700.79	0.00		
2573	2021	2021213233	9	INTEGRAL	16.000			670.30	107.25		107.25	2.00	670.30	13.40		
2573	2021	2021213233	10	INTEGRAL	16.000			670.30	107.25		107.25	2.00	670.30	13.40		
2573	2021	2021213233	11	SUSPENSÃO	16.000			670.30	0.00		91.88	2.00	670.30	0.00		
2573	2021	2021213233	12	INTEGRAL	16.000			670.30	107.25		107.25	2.00	670.30	13.40		
								490.93			1,164.91		67.06			

Conferência de ICMS

Através de duplo clique no campo abaixo, da guia de recolhimento de ICMS, é possível conferir o que compôs o valor do ICMS.

[illegible][illegible]

Conferência de ICMS

Através do hiperlink abaixo, na tela de custo total, é possível conferir o ICMS. Na aba GERAL é possível conferir o que compôs o ICMS (mercadoria e despesas).

Importação

Embarque

Número, Ano 2021 Tipo

Referência Organiz.

Custos

Valor do I.I.

US\$ BRL

Valor do I.P.I.

Valor do I.I. pr

Valor do I.P.I. pr

Valor do P.I.S. pr

Valor da Confins pr

Composição do ICMS para o embarque

Resumo

	Valor recolher	Valor FCP rec.	Valor rec. pró-emprego
Guia	461.20	58.41	0.00
NF entrada	461.20	58.41	0.00
NFC - Despesa	75.79	9.59	0.00

Geral

Guias

Notas

Origem	Custo	Ref. numerário	Base cálc.	Valor recolher	Valor FCP rec.	Base cálc. pró-emprego	Valor rec. pró-emprego	DI
Mercadoria			5,621.95	364.62	51.07	0.00	0.00	X
AFRMM_AUT	NFE	NUM.2021/2573 - AFRMM [332]	192.45	13.94	1.77	0.00	0.00	
AFRMM_DEBITO_NFE	NFE	NUM.2021/2573 - AFRMM [332]	22.53	1.63	0.21	0.00	0.00	
AFRMM_TUM_NFE	NFE	NUM.2021/2573 - AFRMM [332]	1.34	0.10	0.01	0.00	0.00	
DESP_RAT_6	NFC	2573 - DESP NFC CST 10	1,056.17	75.79	9.59	0.00	0.00	
NUM_NFC	NFC	2573 - NFC 2	30.49	0.00	0.00	0.00	0.00	
NUM_NFC	NFC	2573 - DIF NFC	60.98	0.00	0.00	0.00	0.00	
TX_SISCOMEX	NFE	N 21/2573 - 1-105819-0-T	481.01	34.85	4.41	0.00	0.00	X
				490.93	67.06	0.00	0.00	

Conferência de ICMS

Na aba GUIAS é possível verificar as guias emitidas.

Importação

Composição do ICMS para o embarque

Resumo

	Valor recolher	Valor FCP rec.	Valor rec. pró-emprego
Guia	461.20	58.41	0.00
NF entrada	461.20	58.41	0.00
NFC - Despesa	75.79	9.59	0.00

Geral **Guias** Notas

Origem	Custo	Ref. numerário	Base cálc.	Valor recolher	Valor FCP rec.	Base cálc. pró-emprego	Valor rec. pró-emprego	DI	Guia
Mercadoria			2,601.03	410.68	52.01	0.00	0.00	X	2021213233.2 GENÉRICA
AFRMM_AUT	NFE	NUM.2021/2573 - AFRMM [332]	192.45	13.94	1.77	0.00	0.00		2021213233.2 GENÉRICA
AFRMM_DEBITO_NFE	NFE	NUM.2021/2573 - AFRMM [332]	22.53	1.63	0.21	0.00	0.00		2021213233.2 GENÉRICA
AFRMM_TUM_NFE	NFE	NUM.2021/2573 - AFRMM [332]	1.34	0.10	0.01	0.00	0.00		2021213233.2 GENÉRICA
TX_SISCOMEX	NFE	N 21/2573 - 1-105819-0-T	481.01	34.85	4.41	0.00	0.00	X	2021213233.2 GENÉRICA
				461.20	58.41	0.00	0.00		

Conferência de ICMS

Na aba NOTAS é possível verificar as notas fiscais e quanto de ICMS foi representado nas notas fiscais.

Importação

Composição do ICMS para o embarque

Resumo

	Valor recolher	Valor FCP rec.	Valor rec. pró-emprego
Guia	461.20	58.41	0.00
NF entrada	461.20	58.41	0.00
NFC - Despesa	75.79	9.59	0.00

Geral Guias **Notas**

Origem	Custo	Ref. numerário	Base cálc.	Valor recolher	Valor FCP rec.	Base cálc. pró-emprego	Valor rec. pró-emprego	DI	Tipo nota	Nr. nota	Série
Mercadoria			511.32	81.81	10.22	0.00	0.00	X	NF entrada	6804	001
AFRMM_AUT	NFE	NUM.2021/2573 - AFRMM [3:	17.37	2.78	0.35	0.00	0.00		NF entrada	6804	001
AFRMM_DEBITO_NFE	NFE	NUM.2021/2573 - AFRMM [3:	2.02	0.32	0.04	0.00	0.00		NF entrada	6804	001
AFRMM_TUM_NFE	NFE	NUM.2021/2573 - AFRMM [3:	0.12	0.02	0.00	0.00	0.00		NF entrada	6804	001
TX_SISCOMEX	NFE	N 21/2573 - 1-105819-0-T	43.38	6.94	0.87	0.00	0.00	X	NF entrada	6804	001
AFRMM_AUT	NFE	NUM.2021/2573 - AFRMM [3:	17.37	0.00	0.00	0.00	0.00		NF entrada	6805	001
AFRMM_DEBITO_NFE	NFE	NUM.2021/2573 - AFRMM [3:	2.02	0.00	0.00	0.00	0.00		NF entrada	6805	001
AFRMM_TUM_NFE	NFE	NUM.2021/2573 - AFRMM [3:	0.12	0.00	0.00	0.00	0.00		NF entrada	6805	001
TX_SISCOMEX	NFE	N 21/2573 - 1-105819-0-T	43.38	0.00	0.00	0.00	0.00	X	NF entrada	6805	001
				536.99	68.00	0.00	0.00				

Taxa Siscomex Complementar

Essa funcionalidade configurável define se o sistema deve calcular a Taxa de Siscomex Complementar e gerar numerário automático nas retificações que dão origem a nova adição.

A INSTRUÇÃO NORMATIVA Nº 680, DE 2 DE OUTUBRO DE 2006 tratava retificação:

Art. 13. A Taxa de Utilização do Siscomex será devida no ato do registro da DI, ou da sua retificação, realizada no curso do despacho aduaneiro ou, a pedido do importador, depois do desembaraço da mercadoria importada, à razão de:

INSTRUÇÃO NORMATIVA RFB Nº 1833, DE 25 DE SETEMBRO DE 2018 (não há):

"Art. 13. A taxa de utilização do Siscomex será devida no ato do registro da DI ou da Duimp à razão de:

I - R\$ 185,00 (cento e oitenta e cinco reais) por DI ou Duimp;

II - R\$ 29,50 (vinte e nove reais e cinquenta centavos) para cada adição de mercadoria à DI ou Duimp, observados os seguintes limites:

§ 1º A taxa a que se refere este artigo é devida, independentemente da existência de tributo a recolher e será paga na forma prevista no art. 11.

§ 2º Para fins do disposto no inciso II do caput, será considerada adição na Duimp o agrupamento de itens de mercadorias de mesma classificação fiscal, segundo a Nomenclatura Comum do Mercosul (NCM), e que tenham, cumulativamente:

I - o mesmo exportador;

II - o mesmo fabricante;

III - o mesmo ex-tarifário do Imposto de Importação;

IV - a mesma aplicação e mesma condição da mercadoria;

V - a mesma Naladi;

VI - o mesmo método de valoração;

VII - o mesmo Incoterm;

VIII - o mesmo tipo de cobertura cambial; e

IX - o mesmo fundamento legal do tratamento tributário." (NR)

Declaração

Embarque, Ano: CM-41 2021 Referência: ICMS ST DES Registro Nº: 21/0921541-1 Data: 08/09/2021

Tp. declaração: CONSUMO

Importador Básicas Desembaraço Transporte Carga Pagamentos Complementares Mercosul

Débito em conta

Banco	Agência	Conta
341	0912	76548

Valores

Receita	Valor total	Dt. pagamento	Valor multa	Valor juros	Banc
TAXA DE UTILIZAÇÃO	262.20	08/09/2021			341
TAXA DE UTILIZAÇÃO	30.85	08/09/2021			341
TAXA DE UTILIZAÇÃO	30.85				
PIS/PASEP IMPORTA	22.15				

DARF

Linhas Adições

Impostos Integrais em Nova Adição

Funcionalidade configurável que define se o sistema deve representar na aba pagamentos, os Impostos Federais calculados para a NOVA adição, de forma integral, sem realizar compensação quando na mesma retificação valores forem reduzidos em outra adição em função de alteração de alíquota para menor, por exemplo.

Importação

Declaração

Embarque, Ano: 2839 2021 Referência: C11SS_06112021

Tp. declaração: CONSUMO

Registro Nº: Data: 26/11/2021

Importador Básicas Desembaraço Transporte Carga Pagamentos Complementares Mercosul

Débito em conta

Banco: 341 Agência: 0912 Conta: 76548

Valores

Receita	Valor total	Dt. pagamento	Valor multa	Valor juros	Banc
COFINS IMPORTAÇÃO	793.79	26/11/2021			341
TAXA DE UTILIZAÇÃO	38.56				
IMPOSTO DE IMPORTAÇÃO	304.46				
COFINS/IMPORTAÇÃO	255.24				

DARF

Linhas Adições

Duplo clique em campos da NF-e

Inseridos duplos cliques em alguns campos na tela de manutenção da NFE, na aba Totais, para exibir a composição dos valores dos campos: Valor do ICMS, Outras Despesas Acessórias, Valor Total dos Produtos e Valor total da NFE.

Outras Despesas Acessórias

Importação

Nota fiscal eletrônica

NFe Emitente Destinatário Retirada Entrega Produtos/Serviços Totais Transporte Inf. adicionais Download XML Processamentos

Visualização da NFe

Chave de acesso NFe35211268357615000103550200000153731941713670 Número 15373 Versão XML 4.00

Totais da NFe

Base de cálculo do ICMS 7,751,145.37 Valor do ICMS 1,334,028.26 Base de cálculo ICMS ST 0.00 Valor ICMS substituição 0.00

Base de cálculo do FECPP 0.00 Valor do FECPP 0.00 Base de cálculo FECPP ST 0.00 Valor FECPP substituição 0.00

Valor do II 355,209.71 Valor do IPI 103,389.63 Valor do PIS 107,981.98 Valor do Cofins 196,679.96

Valor do frete Valor do seguro Outras desp. acessórias 807,141.73

Valor total dos descontos Valor total dos produtos 4,840,745.90

Outras despesas acessórias

Linha	Origem	Ref. numerário	Vlr. despesa
3	TX_SISCOMEX	TAXA DO SISCOMEX	N 21/2845 - 1-106125-0-T 0.97
3	DECLARAÇÃO	ANTIDUMPING	666,768.00
3	DECLARAÇÃO	DEPESAS DDU	0.00
4	TX_SISCOMEX	TAXA DO SISCOMEX	N 21/2845 - 1-106125-0-T 23.65
4	DECLARAÇÃO	ANTIDUMPING	0.00
4	DECLARAÇÃO	DEPESAS DDU	0.00
5	TX_SISCOMEX	TAXA DO SISCOMEX	N 21/2845 - 1-106125-0-T 2.05
5	DECLARAÇÃO	ANTIDUMPING	0.00
5	DECLARAÇÃO	DEPESAS DDU	0.00
6	TX_SISCOMEX	TAXA DO SISCOMEX	N 21/2845 - 1-106125-0-T 216.71
6	DECLARAÇÃO	ANTIDUMPING	140,026.70
6	DECLARAÇÃO	DEPESAS DDU	0.00
			807,141.73

Duplo clique em campos da NF-e

Valor do ICMS

Importação

[illegible]

Importação

Valor total dos descontos	Valor total dos produtos	Valor total da NFe
	4,840,745.90	7,689,967.46

Duplo clique em campos da NF-e

Valor total da NF-e

Importação

Nota fiscal eletrônica

NFe Emitente Destinatário Retirada Entrega Produtos/Serviços Totais Transporte Inf. adicionais Download XML Processamentos

Visualização da NFe

Chave de acesso: NFe35211268357615000103550200000153731941713670 Número: 15373 Versão XML: 4.00

Totais da NFe

Base de cálculo do ICMS	Valor do ICMS	Base de cálculo ICMS ST	Valor ICMS substituição
7,751,145.37	1,334,028.26	0.00	0.00
Base de cálculo do FECFP	Valor do FECFP	Base de cálculo FECFP ST	Valor FECFP substituição
0.00	0.00	0.00	0.00
Valor do II	Valor do IPI	Valor do PIS	Valor do Cofins
355,209.71	103,389.63	107,981.98	496,679.96
Valor do frete	Valor do seguro	Outras desp. acessórias	Valor ICMS desonerado
		807,141.73	61,177.91
Valor total dos descontos	Valor total dos produtos	Valor total da NFe	
	4,840,745.90	7,689,967.46	

Valores inclusos no total

Tipo	Valor
COFINS	496,679.96
FCP	0.00
FCP-ST	0.00
ICMS	1,334,028.26
ICMS-ST	0.00
IPI	103,389.63
Outras desp. acessórias	807,141.73
PIS	107,981.98
Valor total dos produtos	4,840,745.90
Total	7,689,967.46

☒ Total NF com ICMS

Logado como Izabela Peruchi Pitoli

Importação

Nova funcionalidade que controla as prorrogações, calcula e gera numerário automático dos juros, bem como o numerário dos impostos federais a recolher sobre a prorrogação. As taxas de juros precisam estar cadastradas no sistema e o setup para gerar o numerário devidamente preenchido.

[illegible]

Admissão Temporária - Prorrogação

Na aba “Impostos” do RAT/RCR serão exibidos os valores devidos, proporcional e suspenso dos impostos federais das linhas vinculadas ao RAT/RCR, incluindo as prorrogações.

Importação

Admissão temporária RAT

Ano **2020** Embarque **2223**

☒ Solicitação ☐ Prorrogação

Núm. Processo **20209877989** ☒ Deferido Prazo requerido **30** Dias

Instr. Normativa **IN 1600/2015 - Art 56 (suspensão parcial por utilização Dom. Trib. Eletrônico **SIM** Dt. Concedida RF**

Dt. Registro DI **23/01/2020** Dt. Venc. Anterior **23/01/2021** Dt. Venc. **22/02/2021** Qtde. Prorrog. **1**

Impostos

Valores	IMPOSTO DE IMPORTACAO - OUTROS	IPI VINCULADO A IMPORTACAO	PIS/PASEP IMPORTACAO	COFINS IMPORTACAO
Valor proporcional	30.12	9.88	4.94	21.19
Valor suspenso	220.96	72.41	36.24	155.44
1ª Prorrogação - Valor proporcional	75.32	24.69	12.35	52.99
1ª Prorrogação - Valor suspenso	145.64	47.72	23.89	102.45
1ª Prorrogação - Juros	0.00	0.00	0.00	0.00
1ª Prorrogação - Total a recolher	75.32	24.69	12.35	52.99

Total devido **551.18** Total proporcional **165.35** Total suspenso **319.70** Gerar numerários Atualizar valores

Admissão Temporária - Prorrogação

Na nacionalização, os valores inclusos na aba pagamentos são os suspensos dos respectivos itens a serem nacionalizados, ou seja, os valores devidos deduzidos dos valores recolhidos em sua admissão e suas prorrogações, de forma proporcional a nacionalização.

Importação

Declaração

Embarque, Ano: 2226 2020 Referência: JIRA, NSI 626 - 2 NAC

Tp. declaração: NACIONALIZACAO DE ADMISSAO TEMPORARIA

Registro N° Data

Importador Básicas Desembarço Transporte Carga Pagamentos Complementares Mercosul

Débito em conta

Banco Agência Conta

341 0912 76548

☒ Calcular impostos com a taxa da admissão

Nacionalização

Valores

Receita	Valor total	Dt. pagamento	Valor multa	Valor juros	Banc
IMPOSTO DE IMPORTA	21.87				
IMI VINCULADO A IMP	7.17				
PIS/PASEP IMPORTAC	2.43				
COFINS IMPORTACAC	3.65				

DARF

Linhas Adições

#FUNCIONALIDADE **EXPORTAÇÃO**

- LPCO - Licenças, Permissões,
Certificados e Outros Documentos
- Recepção de Carga

LPCO - Licenças, Permissões, Certificados e Outros Documentos

No Patch 109 foi disponibilizado a geração e transmissão do LPCO no eCOMEX Exportação.

Benefícios:

- Integração webservice disponibilizado pelo próprio Portal Único;
- Carregar LPCO do Portal Único no eCOMEX;
- Carregar os modelos de acordo com o órgão anuente;
- Carregar os campos para preenchimento da geração do LPCO;
- Carregar atributos NCM;
- Alerta para geração de LPCO;
- Controle de saldo;
- Clonar / Duplicar;
- Agilidade no processo.

Modelos - LPCO

Essa funcionalidade permite ao usuário carregar os modelos de acordo com os órgãos anuentes.

Exportação - LPCO

Parâmetros de LPCO

Órgãos | Modelos | Campos | Domínios

Código	Descrição
ANP	ANP - AGENCIA NACIONAL DO PETROLEO
DPF	DPF - DEPARTAMENTO DE POLICIA FEDERAL

Parâmetros de LPCO

Órgãos | Modelos | Campos | Domínios

Órgão [DPF]

Código	Descrição	Tipo Controle	Módulo	Ambiente	Dt. Carga	Informação adicional	Catálogo de Produtos	Info. Adicionais
E00001	Licença Restritiva	Qtde. Comercial	Exportação	Produção	18/10/2021	<input checked="" type="checkbox"/>	<input type="checkbox"/>	As empresas interessadas em exp
E00002	Licença Não-Restrictiva Lista VII	Qtde. Comercial	Exportação	Produção	18/10/2021	<input checked="" type="checkbox"/>	<input type="checkbox"/>	As empresas interessadas em exportar
E00110	Licença Não-Restrictiva	Qtde. Comercial	Exportação	Produção	18/10/2021	<input checked="" type="checkbox"/>	<input type="checkbox"/>	As empresas interessadas em exportar

Carregar modelos Carregar campos

Campos - LPCO

Essa funcionalidade permite ao usuário carregar os campos que serão utilizados para o preenchimento do LPCO.

Exportação- LPCO

Parâmetros de LPCO

Órgãos Modelos Campos Domínios

Órgão [DPF]; Modelo [E00001]

Nível	Código	Descrição	Tipo	Un. Medida	Máscara	Qtde. casas decimais	Tamanho máximo	Obrigatório
Cabeçalho	ATT_1401	Ponto de entrada no país de destino	TEXT0				300	<input checked="" type="checkbox"/>
Cabeçalho	ATT_1426	Endereço do Importador	TEXT0				300	<input checked="" type="checkbox"/>
Cabeçalho	ATT_1433	Cidade do Importador	TEXT0				150	<input checked="" type="checkbox"/>
Cabeçalho	ATT_1445	Nome do transportador	TEXT0				150	<input checked="" type="checkbox"/>
Cabeçalho	ATT_1447	Rota de envio	TEXT0				100	<input checked="" type="checkbox"/>
Cabeçalho	ATT_1448	Países de trânsito	TEXT0				100	<input checked="" type="checkbox"/>
Cabeçalho	ATT_1453	Meio de transporte	LISTA					<input checked="" type="checkbox"/>
Cabeçalho	CNPJ_TRANSPORTADOR	CNPJ do transportador	NUMERO_INTEIRO				14	<input type="checkbox"/>
Cabeçalho	CPF_CNPJ_EXPORTADOR	CPF/CNPJ do exportador	NUMERO_INTEIRO				14	<input checked="" type="checkbox"/>
Cabeçalho	IMPORTADOR	Importador	TEXT0				60	<input checked="" type="checkbox"/>
Cabeçalho	NCM	NCM	NUMERO_INTEIRO		99999999		8	<input checked="" type="checkbox"/>

Carregar modelos Carregar campos

Carregar LPCO

Nesta opção é possível carregar um LPCO já criado no Portal Único.
O LPCO será carregado com o saldo existente, para que seja possível seguir com o consumo pelo sistema.

Exportação - LPCO

LPCO

Filtro: ☐ LPCO do ano de 2021 ☒ LPCO do ano de 2020 ☐ Meus LPCOs ☐ LPCOs sem registros ☐ Todos

Filtro empresa: ☒ Empresa logada ☐ Todos

Seq.	Nr. LPCO	Dt. Referência	Dt. Registro	Dt. Cancel.	Chave de acesso	Cód. Órgão	Descrição	Cód. Modelo	Descrição	Dt. Início
71	E2100392433	20/09/2021	20/09/2021		1c11aa2eaba74edfa7b13de3c92c	ANP	ANP - AGENCIA NACIONAL DO PETROLEO	E00003	Licença de Exportação - ANP	28/
70						ANP	ANP - AGENCIA NACIONAL DO PETROLEO	E00003	Licença de Exportação - ANP	
69						ANP	ANP - AGENCIA NACIONAL DO PETROLEO	E00003	Licença de Exportação - ANP	
68	E2100488456	19/11/2021	19/11/2021		5006e90f38264367952753e8c4be	DPF	DPF - DEPARTAMENTO DE POLICIA FEDER	E00002	Licença Não-Restritiva Lista VII	02/
67	E2100365045	31/08/2021	31/08/2021		c3865288053143bec908df7630c	ANP	ANP - AGENCIA NACIONAL DO PETROLEO	E00003	Licença de Exportação - ANP	28/
64	E2100472791	09/11/2021	09/11/2021		652e52d4e8464f26b2f1edebde	DPF	DPF - DEPARTAMENTO DE POLICIA FED	E00002	Licença Não-Restritiva Lista VII	02/
63	E2100230551	11/06/2021	11/06/2021		0ea19b8ba9d1495194caa854543i	ANP	ANP - AGENCIA NACIONAL DO PETROLEO	E00003	Licença de Exportação - ANP	28/
56	E2100288386	19/07/2021	19/07/2021		8db9e44fd0a345d48d62afe8b0f5-	ANP	ANP - AGENCIA NACIONAL DO PETROLEO	E00003	Licença de Exportação - ANP	28/
55	E2100400849	23/09/2021	23/09/2021		3a776dc5cfeaa6f2b976d70f5ab9-	ANP	ANP - AGENCIA NACIONAL DO PETROLEO	E00003	Licença de Exportação - ANP	28/
54	E2100355922	25/08/2021	25/08/2021		1c9f8b92cf16433885fb959108cd	ANP	ANP - AGENCIA NACIONAL DO PETROLEO	E00003	Licença de Exportação - ANP	28/
53	E2100245292	21/06/2021	21/06/2021		769673194f3e4e6dba7dec8f3b42	ANP	ANP - AGENCIA NACIONAL DO PETROLEO	E00003	Licença de Exportação - ANP	28/

Carregar LPCO do Portal Único Incluir Editar

Alerta - LPCO

Na tela de manutenção de fatura é exibido um alerta no rodapé quando uma das NCMs necessita de LPCO.

O alerta é gerado com base nos atributos.

Exportação - LPCO


Faturas

Número, Ano: **E97** 21 Moeda: **USD** Idioma: **INGLÊS DOS E** Encerramento:

Referência: 3013 Tipo: **EXPORTAÇÃO RO...** Condição: Antecipado Totalização: 07/12/2021

Drawback ☐ REPEX ☐


Dados gerais Complementos Entidades Valores Datas Nota fiscal Observações

Carregamento, Reserva: 97 

Cliente: 201503 AEROGALVEZ S.R.L.

País de destino: 063 ARGENTINA

Carta de crédito regente

Número, Emenda: 

Banco:

Necessidade de LPCO!

☐ DSE

Inclusão / Transmissão - LPCO

Exportação - LPCO

Faturas

Número, Ano **E81** **21** Moeda **USD** Id

Referência Tipo Cont

Drawback ☐ REPEX ☐

Dados gerais

Carregamento, F

País de

Carta de crédito regente

Atenção!

Se durante a geração do LPCO for encontrado saldo disponível para as NCM das linhas da fatura em outro LPCO, deseja vincula-los?

LPCO

Cód. Órgão **DPF** DPF - DEPARTAMENTO DE POLICIA FEDERAL Seq. **64**

Cód. Modelo **E00002** Licença Não-Restrictiva Lista VII Dt. Início **02/09/2019** Dt. Fim

Nr. LPCO **E2100472791** Dt. Registro **09/11/2021** Chave de acesso **652e52d4e8464f26b2f1edebdeee1c5**

Dados gerais Campos Info. Adicionais DUE Situação LPCO Exigências LPCO

Dt. Ref. **09/11/2021 14:56**

Dt. Últ. Envio **09/11/2021 15:03:25** Dt. Cancel.

Nr. Órgão origem

Recepcionar carga - NFe

Esta funcionalidade permite ao usuário recepcionar carga por nota fiscal e transmitir para o Portal Único no CTT – Controle, Carga e Transito.

O modulo de CTT, controla a localização da carga de exportação e sua movimentação durante todo o despacho aduaneiro. Esse controle é realizado por meio de funcionalidades no despacho por meio da DU-E.

Benefícios:

- Integração webservice disponibilizado pelo próprio Portal Único;
- Gerar o arquivo, XML para recepcionar a carga por NF-e;
- Automatização e Agilidade no processo;
- Controle do processo.

Recepcionar carga -NFe

Tela para realizar a transmissão da nota fiscal eletrônica da exportação para o Portal Único.

[illegible][illegible]

Recepcionar carga - DUE











Criada tela para recepcionar carga por DUE e transmitir para o Portal Único.
Esta demanda está em fase de teste com um cliente, assim que finalizada liberaremos o manual, pois são necessários dados reais para a validação.

Geração de arquivo de entrega de carga - DUE

Identificação da entrega:

Filtro: ☒ Sem identificação ☐ Com identificação

Filtro empresa: ☒ Logada ☐ Todas

	Nr. DUE	RUC	Dt. Registro	Dt. Averbação	Faturas	Local de despacho		Recinto aduaneiro
<input checked="" type="checkbox"/>	21BR0000020980	1BR330001672016316D000000000000E6721	17/11/2021		E67/21	 0710200	NITEROI	3300016701831
<input type="checkbox"/>								
<input type="checkbox"/>								
<input type="checkbox"/>								
<input type="checkbox"/>								
<input type="checkbox"/>								
<input type="checkbox"/>								
<input type="checkbox"/>								
<input type="checkbox"/>								
<input type="checkbox"/>								
<input type="checkbox"/>								
<input type="checkbox"/>								
<input type="checkbox"/>								
<input type="checkbox"/>								

#FUNCIONALIDADE CÂMBIO

- Modelo de Cartas;

Modelo de Carta

Nova funcionalidade que permite criar ou carregar um modelo de carta diretamente no eCOMEX.

Benefícios:

- Parametrizar os modelos de cartas: Editor ou HTML;
- Gerar modelo de carta usando curingas pré-definidos no sistema. Na impressão das cartas os curingas são substituídos por dados do processo.;
- Imprimir a carta no eCOMEX em formato HTML.

Câmbio

Configurar modelo de carta

Descrição do modelo	Tipo modelo	Arquivo charset	Modelo pai	Seq. imp.
carta liger 100% a vista	Arquivo		carta remessa 100% a vista	
CARTA BRUNA	Editor			
Carta para o Banco	Editor			
Carta para o Banco - arquivo	Arquivo			

Curinga	Descrição
@LOTE_BAN_EXT@	Nome do banco Exterior do lote
@LOTE_BAN_EXT_AGENCIA@	Nome da agencia do banco Exterior do lote
@LOTE_BAN_EXT_END@	Endereço do banco Exterior do lote

13 de dezembro de 2021

Carteira de Câmbio

Configurar modelo de carta

Descrição do modelo	Tipo modelo	Arquivo charset	Modelo pai	Seq. imp.
carta liger 100% a vista	Arquivo		carta remessa 100% a vista	
Carta para o Banco	Editor			
Carta para o Banco - arquivo	Arquivo			
carta remessa 100% a vista	Editor		carta liger 100% a vista	

Curinga	Descrição
@LOTE_BAN_EXT@	Nome do banco Exterior do lote
@LOTE_BAN_EXT_AGENCIA@	Nome da agencia do banco Exterior do lote
@LOTE_BAN_EXT_END@	Endereço do banco Exterior do lote

Arquivo modelo atual
carta_remessa_100%_avista.txt

Data de atualização
21/12/2020 15:12:13

Download

Novo arquivo

Carregar

Modelo de Carta

Para gerar a carta é necessário ter um lote criado.

Impressão de cartas modelo

Modelo de carta

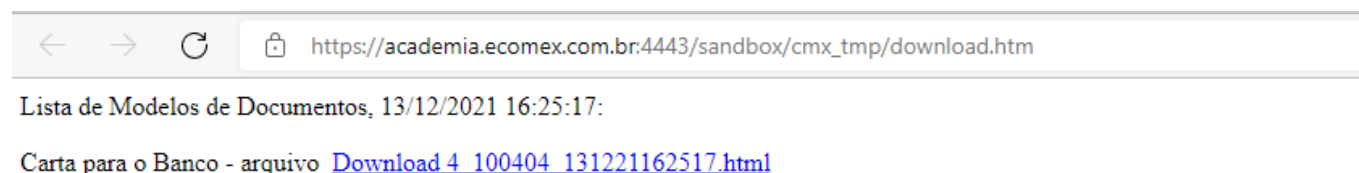
Carta para o Banco - arquivo

Número lote Referência

1269

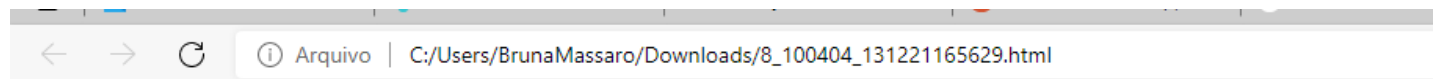
Gerar

O formato da impressão é html.



Modelo de Carta

Impressão:



São Carlos, 13 de dezembro de 2021

A

Carteira de Câmbio

Prezados Senhores,

Ref.: IMP. 118/20

Pagamento 100% a vista – USD 39,749.76

ATENÇÃO: - DESPESAS BANCARIAS A NOSSO FAVOR

Apresentamos os documentos abaixo relacionados solicitando a gentileza de efetuarem a seguinte remessa ao exterior:



Cópia PROFORMA INVOICE – KWI36220J – 24/08/2020

#FUNCIONALIDADE

DRAWBACK

- Drawback Isenção Integrado (com aquisição no mercado nacional)

Drawback Isenção Integrado (com aquisição no mercado nacional)

No Patch 109, foi agregada, ao Módulo do Drawback Isenção Integrado do eCOMEX, a funcionalidade de buscar as Notas Fiscais de Entrada Nacional que ocorreram sem Drawback para que possa ser solicitado a reposição destes insumos na fábrica, devido terem sido utilizados na fabricação de um produto acabado que foi exportado, através de uma, ou mais, DUE's que foram geradas sem Drawback.

Drawback Isenção Integrado (com aquisição no mercado nacional)

Vantagens com a aquisição desta nova funcionalidade:

Para a empresa:

- Reposição, no estoque, da mercadoria nacional com a isenção (ou a redução a zero da alíquota) do IPI e PIS/COFINS, gerando maior ganho e competitividade no mercado.

Drawback Isenção Integrado (com aquisição no mercado nacional)

Para a operação:

- FIFO entre DI e NFE Nacional com as DUE's realizado automaticamente, com base na estrutura de materiais, para as NFE's carregadas do ERP para tela de interface de Notas do sistema eComex

Notas fiscais de entrada nacional de Drawback

Nota fiscal, Série Data da emissão CNPJ Status

Fornecedor

End. fornecedor

Itens da nota **Ato's** **RE's**

Linha	NCM	Produto	Descrição	Lote
1				
2				
3				
4				
5				
6				
7				
8				
9				
10				
11				
12				
13				
14				
15				
16				
17				
18				
19				
20				
21				
22				
23				
24				
25				
26				
27				
28				
29				
30				
31				
32				
33				
34				
35				
36				
37				
38				
39				
40				
41				
42				
43				
44				
45				
46				
47				
48				
49				
50				
51				
52				
53				
54				
55				
56				
57				
58				
59				
60				
61				
62				
63				
64				
65				
66				
67				
68				
69				
70				
71				
72				
73				
74				
75				
76				
77				
78				
79				
80				
81				
82				
83				
84				
85				
86				
87				
88				
89				
90				
91				
92				
93				
94				
95				
96				
97				
98				
99				
100				

[illegible]

Drawback Isenção Integrado (com aquisição no mercado nacional)

Para a operação:

- Geração do XML das NFE Nacional para serem transmitidas no SISCOMEX Drawback Isenção Web (assim como ocorre hoje com as DI's) para que o pleito possa ser solicitado

Geração do lote de NF Nacional

Número do PAF

Tipo do PAF Status do PAF

Descrição do PAF

Diretório de Saída arquivo XML

Carregar dados RUD Gerar XML Desfazer Importações a desvincular Validar retorno HTML

Nr. Nota Fiscal	Série	Dt. Emissão	CNPJ Emissor	CNPJ Comprador	NCM	Quantidade

Drawback Isenção Integrado (com aquisição no mercado nacional)

Para a operação:

- Retorno dos dados da lista de reposição no mercado nacional para a simulação do plano de compras no mercado nacional automaticamente no sistema eComex (assim como ocorre hoje com as DI's)

Carga de itens reposição

Ato concessório 20141010 ATO CONCESSÓRIO, GERADO A PARTIR DO PAF Nº 10102014

Arquivo

Carregar Visualizar extração

[illegible]

Drawback Isenção Integrado (com aquisição no mercado nacional)

Para a operação:

- Caso a estrutura de materiais seja informada por grupo de componentes e a profile "DRW_ISENCAO_GERA_ATO" estiver como 'S' o sistema gera a lista de reposição por grupo, para que a empresa possa repor a importação, ou a compra no mercado nacional para todos os insumos que fizerem parte deste grupo de componentes.

Simulação dos dados do plano de importação no siscomex

Ato Concessório Emissão Vencimento

Descrição Modalidade

Entrada Automática	Ativo	Desconsiderar no FIFO	Nr Item Drawback NCM	Componente	Descrição	Grupo	Descrição	Peso
<input checked="" type="checkbox"/>	<input type="checkbox"/>	<input type="checkbox"/>						
<input type="checkbox"/>	<input type="checkbox"/>	<input type="checkbox"/>						
<input type="checkbox"/>	<input type="checkbox"/>	<input type="checkbox"/>						
<input type="checkbox"/>	<input type="checkbox"/>	<input type="checkbox"/>						
<input type="checkbox"/>	<input type="checkbox"/>	<input type="checkbox"/>						
<input type="checkbox"/>	<input type="checkbox"/>	<input type="checkbox"/>						
<input type="checkbox"/>	<input type="checkbox"/>	<input type="checkbox"/>						
<input type="checkbox"/>	<input type="checkbox"/>	<input type="checkbox"/>						
<input type="checkbox"/>	<input type="checkbox"/>	<input type="checkbox"/>						
<input type="checkbox"/>	<input type="checkbox"/>	<input type="checkbox"/>						
<input type="checkbox"/>	<input type="checkbox"/>	<input type="checkbox"/>						
<input type="checkbox"/>	<input type="checkbox"/>	<input type="checkbox"/>						
<input type="checkbox"/>	<input type="checkbox"/>	<input type="checkbox"/>						
<input type="checkbox"/>	<input type="checkbox"/>	<input type="checkbox"/>						
<input type="checkbox"/>	<input type="checkbox"/>	<input type="checkbox"/>						
<input type="checkbox"/>	<input type="checkbox"/>	<input type="checkbox"/>						
<input type="checkbox"/>	<input type="checkbox"/>	<input type="checkbox"/>						
<input type="checkbox"/>	<input type="checkbox"/>	<input type="checkbox"/>						
<input type="checkbox"/>	<input type="checkbox"/>	<input type="checkbox"/>						
<input type="checkbox"/>	<input type="checkbox"/>	<input type="checkbox"/>						
<input type="checkbox"/>	<input type="checkbox"/>	<input type="checkbox"/>						

Permite alteração Bloqueia alteração

SIMULADOR DE AQUISIÇÃO

Título do Documento: Simulação dos dados do plano para aquisição no mercado interno, no SISCOMEX

Ato Concessório:	Emissão:	Vencimento:
Descrição:	<input type="button" value="Permite alteração"/>	<input type="button" value="Bloqueia alteração"/>

Entrada Automática	Ativo	Nr Item Drawback NCM	Componente	Descrição	Grupo	Descrição
<input checked="" type="checkbox"/>	<input checked="" type="checkbox"/>					
<input type="checkbox"/>	<input type="checkbox"/>					
<input type="checkbox"/>	<input type="checkbox"/>					
<input type="checkbox"/>	<input type="checkbox"/>					
<input type="checkbox"/>	<input type="checkbox"/>					
<input type="checkbox"/>	<input type="checkbox"/>					
<input type="checkbox"/>	<input type="checkbox"/>					
<input type="checkbox"/>	<input type="checkbox"/>					
<input type="checkbox"/>	<input type="checkbox"/>					
<input type="checkbox"/>	<input type="checkbox"/>					
<input type="checkbox"/>	<input type="checkbox"/>					
<input type="checkbox"/>	<input type="checkbox"/>					
<input type="checkbox"/>	<input type="checkbox"/>					
<input type="checkbox"/>	<input type="checkbox"/>					
<input type="checkbox"/>	<input type="checkbox"/>					
<input type="checkbox"/>	<input type="checkbox"/>					
<input type="checkbox"/>	<input type="checkbox"/>					
<input type="checkbox"/>	<input type="checkbox"/>					
<input type="checkbox"/>	<input type="checkbox"/>					
<input type="checkbox"/>	<input type="checkbox"/>					
<input type="checkbox"/>	<input type="checkbox"/>					

Página 1 de 1

Drawback Isenção Integrado (com aquisição no mercado nacional)

Para a operação:

- Gerar a reposição da Nota Fiscal de Entrada, através da funcionalidade de carga de PO e carga de NFE para reposição da mercadoria nacional (da mesma forma como ocorre a entrada das NFE's do Drawback Suspensão Integrado).

The screenshot displays the eCO MEX software interface with three overlapping windows:

- Reserva de saldo em PO do Drawback Integrado:** This window is in the background. It has fields for 'Ato Concessório', 'Emissão', and 'Vencimento'. Below these is a 'Descrição' field. At the bottom, there are tabs for 'Componentes' and 'Reserva'.
- Pedidos de compra:** This window is in the middle ground. It contains a table with columns 'Empresa' and 'Razão social'. The first row is populated with 'NEW SOFT - PADRÃO' and 'NEW SOFT INFORMATICA LIMEIRA'.
- Manutenção de notas fiscais de entrada:** This window is in the foreground. It contains several input fields: 'Nota fiscal, Série', 'Data de emissão', 'Data de recebimento', 'Fornecedor', 'End. fornecedor', 'Taxa USD', 'CFOP', 'Entrada automatico', and 'Nota extraída'. Below these fields are tabs for 'Itens da nota', 'Valores', and 'Atos'. The 'Itens da nota' tab is active, showing a table with columns: 'Item', 'Produto', 'NCM', 'Pedido', 'Linha PO', and 'Qual'.

Drawback Isenção Integrado (com aquisição no mercado nacional)

Para a operação:

- Lista de reposição das importações: alterada para permitir o usuário informar mais que uma descrição para um "nr de item do drawback", sendo que o usuário deve informar qual será a descrição padrão que será usada para fazer o processo atual da importação, sendo que o usuário pode escolher, antes de gerar a LI para qual descrição a LI de reposição deverá ser enviada para o SISCOMEX.

[illegible]

#FUNCIONALIDADE

ZONA FRANCA DE MANAUS

- Nova versão da Matriz DAI com inclusão de novos tipos;
- Tratativa do PMPF no xml.

DAI - Declaração Amazonense de Importação

Disponibiliza a última versão 2.3 da Matriz de Tributação DAI que trata de mais 3 tipos de Declaração (10, 11 e 12).

Zona Franca de Manaus

Tabelas do sistema

Títulos Tabelas

101 - TABELA DE TIPOS DE DECLARACAO

Código	Descrição	Cód. DE/PARA - SEFAZ-AM
01	CONSUMO	02
03	ADMISSAO EM EIZOF - ENTREPOSTO INTERNACIONAL DA ZFM	03
05	ADMISSAO TEMPORARIA	05
06	ADMISSAO NA ZFM - ZONA FRANCA DE MANAUS	01
08	ADMISSAO EM ALC - AREA DE LIVRE COMERCIO	10
10	ADMISSAO EM DE/DAF	09
12	CONSUMO E ADMISSAO TEMPORARIA	06
13	NACIONALIZACAO DE ADMISSAO TEMPORARIA	07
14	NACIONALIZACAO DE ENTREPOSTO ADUANEIRO	11
15	SAIDA DE EIZOF - ENTREPOSTO INTERNACIONAL DA ZFM	04
17	NACIONALIZACAO DE DEA - DEPOSITO ESPECIAL ALFANDEGADO	12

01 CONSUMO

a. Registro tipo 01 - Dados da DI

Nome	Nome XML	Tamanho	Obrigatório	Descrição
Tipo de DI	tipoDle	N (002)	Sim	01 - Admissão na ZFM 02 - Consumo 03 - Admissão em EIZOF 04 - Saída de EIZOF 05 - Admissão Temporária 06 - Consumo e Admissão Temporária 07 - Nacionalização de Admissão Temporária 08 - DSI 09 - Admissão em DEA 10 - Admissão em ALC - Área de Livre Comércio 11 - Nacionalização De Entrepósito Aduaneiro 12 - Nacionalização De Depósito Especial Alfandegado

```

001 <?xml version = '1.0' encoding = 'UTF-8'?>
002 <enviDIe versao="2.03" xmlns="http://www.sefaz.am.gov.br/die">
003   <DIe>
004     <InfDIe versao="2.03" Id="DIe2111452155">
005       <tipoDIe>02</tipoDIe>
006       <nrDocumento>2111452155</nrDocumento>
007       <dtDocumento>20211027</dtDocumento>
008       <numRetificacao>0</numRetificacao>
009       <vlFob>30000003</vlFob>
010       <vlFrete>300000</vlFrete>
011       <vlSeguro>6300</vlSeguro>
012       <vlII>7929203</vlII>
013       <vlIPI>0</vlIPI>
014       <vlPisCofins>19585446</vlPisCofins>
015       <vlCide>0</vlCide>

```

DAI - Declaração Amazonense de Importação

O PMPF é o preço final dos combustíveis. Ele é calculado conforme as informações enviadas pelos governos de cada estado e é utilizado como valor base para a cobrança do ICMS, o qual corresponderá a um percentual deste PMPF. Esta última versão da Matriz de Tributação DAI trata de PMPF nas tags do XML enviado para a SUFRAMA:

Declaração

Embarque, Ano: 250 2021 Referência: R25102021NAC Registro: Nº 21/1155522-1
Tp. declaração: NACIONALIZACAO DE ADMISSAO TEMPORARIA Data: 04/11/2021

Linhas da declaração: R25102021NAC - NACIONALIZACAO DE ADMISSAO TEMPORARIA

Mercadoria	Classificações	Fabricante	I.I.	I.P.I.	I.C.M.S.	PIS/Cofins	Antidumping	Outras
FECP	Valor FECP rec.	Valor FECP dev.	Aliq. MVA	Valor PMPF	Aliq. ICMS-ST	Valor rec. total	Valor dev. tota	
2.00	53.78	54.32		200.00		53.78	344	
2.00	5.61	5.61				50.51	50	

```

<cdTributacao/>
<vlBcIcms>24071</vlBcIcms>
<vlCm>0</vlCm>
<vlIcms>0</vlIcms>
<numDiAdmissaoTemp>2510202101</numDiAdmissaoTemp>
<numDiEizof>2510202101</numDiEizof>
<csPMPF>S</csPMPF>
<vlPMPF>20000</vlPMPF>
  
```

Adição Linha Invoice Item

2	1	R25102021NAC	ITEM_C_25082021
---	---	--------------	-----------------

Declaração

Embarque, Ano: 250 2021 Referência: R25102021NAC Registro: Nº 21/1155522-1
Tp. declaração: NACIONALIZACAO DE ADMISSAO TEMPORARIA Data: 04/11/2021

Linhas da declaração: R25102021NAC - NACIONALIZACAO DE ADMISSAO TEMPORARIA

Mercadoria	Classificações	Fabricante	I.I.	I.P.I.	I.C.M.S.	PIS/Cofins	Antidumping	Outras
FECP	Valor FECP rec.	Valor FECP dev.	Aliq. MVA	Valor PMPF	Aliq. ICMS-ST	Valor rec. total	Valor dev. tota	
2.00	53.78	54.32		200.00		53.78	344	
2.00	5.61	5.61				50.51	50	

```

<vlMultaseJuros>0</vlMultaseJuros>
<vlTaxasDiversas>24575</vlTaxasDiversas>
<vlTaxasCapatazia>0</vlTaxasCapatazia>
<vlPesoliquido>9000000</vlPesoliquido>
<cdTributacao/>
<vlBcIcms>153771</vlBcIcms>
<vlCm>0</vlCm>
<vlIcms>0</vlIcms>
<numDiAdmissaoTemp>2510202101</numDiAdmissaoTemp>
<numDiEizof>2510202101</numDiEizof>
<csPMPF>N</csPMPF>
  
```

Adição Linha Invoice Item Descrição

2	1	R25102021NAC	ITEM_C_25082021	ITEM_C_25082021
---	---	--------------	-----------------	-----------------

Carregar invoice Adição

Adição com PMPF	csPMPF	A (001)	Sim	Identifica se o cálculo da BC desta adição é ou não por PMPF (S ou N)
Valor do PMPF	vlPMPF	N(010)	Não	Valor do PMPF para a operação, em Reais; no caso de combustíveis, informar o PMPF Ajustado/recalcado

#FUNCIONALIDADE

CONTROLE FINANCEIRO

- O “Controle financeiro de despesas” é responsável por consolidar os lançamentos de despesas adiantadas e realizadas, bem como a criação de prestação de contas, que permite que o usuário possa relacionar as despesas que o prestador de serviços efetuou o pagamento em nome da empresa, que possui ou não saldo de adiantamentos.
- Nesta funcionalidade é possível efetuar lançamentos de despesas de importação e exportação, e parametrizar para que numerários, nos devidos módulos, sejam gerados de forma automática, a partir da tela de lançamento e prestação desta funcionalidade. Através das consultas criadas, o usuário conseguirá ter a visão dos valores, por moeda, que estão em aberto (sem comprovação) com os fornecedores.

[illegible]

Lançamentos, Adiantamentos e Prestações

Suas consultas trazem de forma completa saldos, datas, prestadores para cada despesa e por embarques:

Controle Financeiro de Despesas

Consulta posição financeira

Filtros

Empresa: **1002_EXTREMA(F) PANDURATA ALIMENTOS LTDA.** ☐ Importação ☐ Exportação Período emissão: **01/01/2020** - **01/12/2021**

Prestador: Endereço:

Fornecedor: **10035825 MARANOL LOGISTICA E TRANSPORTE** Endereço: **0000172662 R JOAO PESSOA**

Moeda: Consulta: **Consolidada** **Pesquisar**

Moeda	Valor adiantado	Valor lançado	Valor devolvido	Valor a pagar	Valor a receber
BRL	0.00	9,277.24	0.00	9,277.24	0.00

Controle de saldo de adiantamentos

Data base: ☐ Lançamentos ☐ Embarque ☐ Despacho Vencimento: ☐ Vencidos (Data base) ☐ Todos Divergência: ☐ Com divergência ☐ Sem divergência ☐ Todos Módulo: ☐ Importação ☐ Exportação

Empresa	Módulo	Número		Moeda	Taxa câmbio	Valor calc soma	Valor total lançado	Diverg. positiva %	Diverg. negativa %	Saldo
1002_EXTREMA	Importação	3899.19	TO SANTOS S.A.	0000165727	BRL	1.000000000	49,044.92	0.00	0.00	49,044.92
1006_BONSUC	Importação	4030/20	IL SERVICOS ADUANEIROS E TR	0000182754	BRL	1.000000000	2,512.00	0.00	0.00	1,500.01
1002_EXTREMA	Importação	2020/1112423-8	ES TERMINAIS MARITIMOS ESPEC	0000181404	BRL	1.000000000	9,184.34	0.00	0.00	9,184.34
1002_EXTREMA	Importação	0823/20	IL SERVICOS ADUANEIROS E TR	0000182754	BRL	1.000000000	2,862.00	0.00	0.00	1,850.01
1002_EXTREMA	Importação	3989/20	IL SERVICOS ADUANEIROS E TR	0000182754	BRL	1.000000000	9,012.00	0.00	0.00	7,859.98
1002_EXTREMA	Importação	0681/20	IL SERVICOS ADUANEIROS E TR	0000182754	BRL	1.000000000	3,702.00	0.00	0.00	2,512.71
1002_EXTREMA	Importação	0902/20	IL SERVICOS ADUANEIROS E TR	0000182754	BRL	1.000000000	5,512.00	0.00	0.00	4,500.01
1010_DEPÓSITO	Importação	799529	ANTES DEICMAR LOGISTICA INT	0000451120	BRL	1.000000000	3,239.71	0.00	0.00	3,239.71
1002_EXTREMA	Importação	1587/20	IL SERVICOS ADUANEIROS E TR	0000182754	BRL	1.000000000	228,312.00	0.00	0.00	222,400.00
1002_EXTREMA	Importação	0606/21	IL SERVICOS ADUANEIROS E TR	0000182754	BRL	1.000000000	4,392.00	0.00	0.00	3,202.72
1006_BONSUC	Importação	0042/21	IL SERVICOS ADUANEIROS E TR	0000182754	BRL	1.000000000	4,512.00	0.00	0.00	3,500.01

Títulos em moeda estrangeira

Para lançamentos de despesas em moeda estrangeira, quando contratado o módulo de câmbio, o controle financeiro propicia a criação de títulos de frete, seguro, entre outros lançamentos já na moeda e deixando-a disponível para contratação de câmbio:

Controle Financeiro de Despesas

Controle de lançamentos

Dados do lançamento

Empresa: 1010_DEPÓSITO PANDURATA ALIMENTOS LTDA. ☐ Importação ☒ Exportação Status: **Aprovado**

Tipo: RLZ_CAMBIO REALIZADO A GERAR DOCUMENTO DE NÚMERO: 04/2021-1010 Série: Dt. emissão: 13/05/2021

Fornecedor: 10083335 MAPFRE SEGUROS GERAIS S.A. Endereço: 0000200782 AV DAS NACOES UNIDAS

Prestar conta para: Endereço:

Termo pago: PC07 25 Days Dt. base: 13/05/2021 Vencimento: 07/06/2021 Origem: MANUAL

Moeda: USD DOLAR DOS EUA Taxa: 5.23530000 Valor total: 25.47 Saldo: 25.47

Observações:

Embarque	Despesa	Rateio
4191	2021 SEGURO_INTL	REALIZADO
4236	2021 SEGURO_INTL	REALIZADO
Total: 0.00		

Aprovado por MONICA CRISTINA FIORI DE MORAES em 19/05/21

Documento

Empresa: 1010_DEPÓSITO ITAPEGICA PANDURATA ALIMENTOS LTDA. ☒ Recebimento ☐ Pagamento

Número: 04/2021-1010 Tipo: INVOICE FINANCEIRA

Geral Outras informações Origem Parcelas Documentos vinculados Contas contábeis Despesas

Exportador

Nome: MAPFRE SEGUROS GERAIS S.A. 10083335

Endereço: 0000200782 AV DAS NACOES UNIDAS

Valores

Moeda: USD DOLAR DOS EUA

Valor bruto, líquido: 25.47 25.47

IRRF: ☐ Descontado Por dentro

ISS: ☐ Descontado

CONDECINE: ☐ Descontado

VMLE:

Negociação

Emissão, Data base: 13/05/2021 13/05/2021

Condição de pagamento: 25 Days

Método pag.:

Grupo liq.:

Aprovado por FERNANDA APARECIDA CONSTANTINO em 02/07/2021.

Não lançado manualmente. Vinculado a contrato de câmbio. Com liquidações. Enviado contas a pagar em 02/07/2021.

#MÓDULO OEA


O módulo de riscos permite a centralização, controle e gestão necessária para atendimento da norma, em um único local (portal), podendo ter cadastros e medições de indicadores atrelados aos riscos, assim como alarmes para execução de planos contingência, quando há materialização de um ou mais riscos.

A empresa pode fazer todos os controles e gerenciamento de riscos de acordo com a ISO 31.000, além da avaliação dos riscos que são realizadas e demonstradas de forma clara e intuitiva, e a apresentação do mapa de calor de forma individual e para um portfólio (conjunto) de riscos cadastrados.

PRINCIPAIS VANTAGENS

- Controle de atendimento aos requisitos do questionário de autoavaliação (QAA);
- Indicadores com medições automáticas mensais dos processos no eCOMEX;
- Cadastro de Riscos, inclusão de indicadores, medição dos processos em operação e dos riscos, plano de contingência;
- Avaliação dos riscos, com visualização do mapa de calor.
- Fácil de acessar e controlar através de dashboards e relatórios gerenciais.

- Cadastro do Critério/Requerimento ou Upload dos principais selecionados da SAFE31000;
- Complemento das variáveis do risco e matriz do risco.

	Cadastros					
Gerenciamento de risco						
TESTE	01/07/2021	31/07/2021	27/07/2021	Bruno Ornillo	27/09/2021	NSI ECOMEX
Portfólios	01/09/2021	28/09/2021	03/09/2021	NSI ECOMEX	29/11/2021	Bruno Ornillo






Q v	Search: All Text Columns	Go	Actions v	+ Novo registro	Cadastros v
-----	--------------------------	----	-----------	-----------------	-------------

Editar	Área	Descrição	Dt Início	Dt Fim	Dt. Criação	Criado por	Ult. alteração	Alterado por
1 rows selected								

|< < 1 2 > >| 1 - 5 of 7

Detalhes do portfólio				Lista de riscos			
Crítérios	Variáveis de risco	Matriz de riscos	Matriz de oportunidades	Membros			

Actions v	+ Novo registro	Importar arquivo
-----------	-----------------	------------------

Editar	Id. Critério ↑↓	Critério	Observação	Critério Pai	Dt. Criação	Ult. alteração	Alterado por
	44	4.1.2 Descrição das mercadorias	Descrição das mercadorias.	4.3.1 Operações indiretas	03/09/2021	13/09/2021	NSI ECOMEX
	45	4.3.1 Operações indiretas	Operações indiretas		03/09/2021	10/11/2021	Bruno Ornillo
	61	4.2 TESTE DESCR 4.2	TESTE OBS 4.2	4.1 TESTE DESCR 4.1	11/09/2021	27/11/2021	Bruno Ornillo
	321	4.1 TESTE DESCR 4.1	TESTE OBS 4.1		27/11/2021	27/11/2021	Bruno Ornillo
	322	4.3 TESTE DESCR 4.3	TESTE OBS 4.3	4.2 TESTE DESCR 4.2	27/11/2021	27/11/2021	Bruno Ornillo

|< < 1 2 > >| 1 - 5 of 8

Next →

Controle de Riscos
🗨️ ⓘ 📍 sandra

Gerencial
Portfólio de Riscos
Monitoramento
Segurança

Cadastros

Gerenciamento de risco

Search: All Text Columns Go Actions ▾
+ Novo registro
Cadastros ▾

	Editar	Área	Descrição	Dt Início	Dt Fim	Dt. Criação	Criado por	Ult. alteração	Alterado por
		Diretoria	TESTE	01/07/2021	31/07/2021	27/07/2021	Bruno Ornilo	27/09/2021	NSI ECOMEX
		BASF S.A.	Portfolios	01/09/2021	28/09/2021	03/09/2021	NSI ECOMEX	29/11/2021	Bruno Ornilo
		BASF S.A.	Portfolio BASF	01/07/2021	28/07/2021	27/07/2021	Bruno Ornilo	10/11/2021	Bruno Ornilo
		BASF S.A.	teste filhos	09/11/2021	30/11/2021	12/11/2021	Bruno Ornilo	12/11/2021	Bruno Ornilo
		Compliance	TESTE 3	01/08/2021	30/08/2021	29/07/2021	Bruno Ornilo	10/11/2021	Bruno Ornilo

1 rows selected |< < 1 2 > >| 1 - 5 of 7

Detalhes do portfólio

Lista de riscos

Critérios	Variáveis de risco	Matriz de riscos	Matriz de oportunidades	Membros																																																										
<div style="display: flex; justify-content: space-between; align-items: center;"> <div> Actions ▾ + Novo registro </div> <div>Gráfico</div> </div> <table style="width: 100%;"> <tr> <td style="vertical-align: top;"> <table border="1" style="width: 100%; border-collapse: collapse;"> <thead> <tr> <th>Editar</th><th>Cor</th><th>Código</th><th>Valorini</th><th>Valorfim</th></tr> </thead> <tbody> <tr> <td></td><td style="background-color: green;"></td><td>#00EB08</td><td>5</td><td>16</td></tr> <tr> <td></td><td style="background-color: yellow;"></td><td>#EBFA1B</td><td>17</td><td>34</td></tr> <tr> <td></td><td style="background-color: purple;"></td><td>#AD3CAD</td><td>35</td><td>51</td></tr> <tr> <td></td><td style="background-color: orange;"></td><td>#DE812F</td><td>52</td><td>55</td></tr> </tbody> </table> <p>1 rows selected < < 1 > > 1 - 4 of 4</p> </td><td style="vertical-align: top;"> <table style="width: 100%;"> <tr> <td style="text-align: center; vertical-align: middle;">Probabilidade</td><td style="text-align: center; vertical-align: middle;">Descrição da Probabilidade</td></tr> <tr> <td style="text-align: center;">3</td><td>Moderada</td></tr> <tr> <td style="text-align: center;">2</td><td>Pouco provável</td></tr> <tr> <td style="text-align: center;">1</td><td>Rara</td></tr> <tr> <td></td><td>Consequência</td></tr> <tr> <td></td><td>Descrição do impacto</td></tr> </table> </td><td style="vertical-align: top;"> <table style="width: 100%;"> <tr> <td colspan="3" style="text-align: center;">Matriz de Probabilidade x Impacto</td></tr> <tr> <td style="background-color: green; text-align: center;">15</td><td style="background-color: yellow; text-align: center;">24</td><td style="background-color: purple; text-align: center;">51</td></tr> <tr> <td style="background-color: green; text-align: center;">10</td><td style="background-color: green; text-align: center;">16</td><td style="background-color: yellow; text-align: center;">34</td></tr> <tr> <td style="background-color: green; text-align: center;">5</td><td style="background-color: green; text-align: center;">8</td><td style="background-color: yellow; text-align: center;">17</td></tr> <tr> <td style="text-align: center;">5</td><td style="text-align: center;">8</td><td style="text-align: center;">17</td></tr> <tr> <td style="text-align: center;">Muito Fraca (impacto insignificante nos negócios)</td><td style="text-align: center;">Fraca (efeitos negativos menores nos negócios)</td><td style="text-align: center;">Pouco provavel</td></tr> </table> </td></tr> </table>					<table border="1" style="width: 100%; border-collapse: collapse;"> <thead> <tr> <th>Editar</th><th>Cor</th><th>Código</th><th>Valorini</th><th>Valorfim</th></tr> </thead> <tbody> <tr> <td></td><td style="background-color: green;"></td><td>#00EB08</td><td>5</td><td>16</td></tr> <tr> <td></td><td style="background-color: yellow;"></td><td>#EBFA1B</td><td>17</td><td>34</td></tr> <tr> <td></td><td style="background-color: purple;"></td><td>#AD3CAD</td><td>35</td><td>51</td></tr> <tr> <td></td><td style="background-color: orange;"></td><td>#DE812F</td><td>52</td><td>55</td></tr> </tbody> </table> <p>1 rows selected < < 1 > > 1 - 4 of 4</p>	Editar	Cor	Código	Valorini	Valorfim			#00EB08	5	16			#EBFA1B	17	34			#AD3CAD	35	51			#DE812F	52	55	<table style="width: 100%;"> <tr> <td style="text-align: center; vertical-align: middle;">Probabilidade</td><td style="text-align: center; vertical-align: middle;">Descrição da Probabilidade</td></tr> <tr> <td style="text-align: center;">3</td><td>Moderada</td></tr> <tr> <td style="text-align: center;">2</td><td>Pouco provável</td></tr> <tr> <td style="text-align: center;">1</td><td>Rara</td></tr> <tr> <td></td><td>Consequência</td></tr> <tr> <td></td><td>Descrição do impacto</td></tr> </table>	Probabilidade	Descrição da Probabilidade	3	Moderada	2	Pouco provável	1	Rara		Consequência		Descrição do impacto	<table style="width: 100%;"> <tr> <td colspan="3" style="text-align: center;">Matriz de Probabilidade x Impacto</td></tr> <tr> <td style="background-color: green; text-align: center;">15</td><td style="background-color: yellow; text-align: center;">24</td><td style="background-color: purple; text-align: center;">51</td></tr> <tr> <td style="background-color: green; text-align: center;">10</td><td style="background-color: green; text-align: center;">16</td><td style="background-color: yellow; text-align: center;">34</td></tr> <tr> <td style="background-color: green; text-align: center;">5</td><td style="background-color: green; text-align: center;">8</td><td style="background-color: yellow; text-align: center;">17</td></tr> <tr> <td style="text-align: center;">5</td><td style="text-align: center;">8</td><td style="text-align: center;">17</td></tr> <tr> <td style="text-align: center;">Muito Fraca (impacto insignificante nos negócios)</td><td style="text-align: center;">Fraca (efeitos negativos menores nos negócios)</td><td style="text-align: center;">Pouco provavel</td></tr> </table>	Matriz de Probabilidade x Impacto			15	24	51	10	16	34	5	8	17	5	8	17	Muito Fraca (impacto insignificante nos negócios)	Fraca (efeitos negativos menores nos negócios)	Pouco provavel
<table border="1" style="width: 100%; border-collapse: collapse;"> <thead> <tr> <th>Editar</th><th>Cor</th><th>Código</th><th>Valorini</th><th>Valorfim</th></tr> </thead> <tbody> <tr> <td></td><td style="background-color: green;"></td><td>#00EB08</td><td>5</td><td>16</td></tr> <tr> <td></td><td style="background-color: yellow;"></td><td>#EBFA1B</td><td>17</td><td>34</td></tr> <tr> <td></td><td style="background-color: purple;"></td><td>#AD3CAD</td><td>35</td><td>51</td></tr> <tr> <td></td><td style="background-color: orange;"></td><td>#DE812F</td><td>52</td><td>55</td></tr> </tbody> </table> <p>1 rows selected < < 1 > > 1 - 4 of 4</p>	Editar	Cor	Código	Valorini	Valorfim			#00EB08	5	16			#EBFA1B	17	34			#AD3CAD	35	51			#DE812F	52	55	<table style="width: 100%;"> <tr> <td style="text-align: center; vertical-align: middle;">Probabilidade</td><td style="text-align: center; vertical-align: middle;">Descrição da Probabilidade</td></tr> <tr> <td style="text-align: center;">3</td><td>Moderada</td></tr> <tr> <td style="text-align: center;">2</td><td>Pouco provável</td></tr> <tr> <td style="text-align: center;">1</td><td>Rara</td></tr> <tr> <td></td><td>Consequência</td></tr> <tr> <td></td><td>Descrição do impacto</td></tr> </table>	Probabilidade	Descrição da Probabilidade	3	Moderada	2	Pouco provável	1	Rara		Consequência		Descrição do impacto	<table style="width: 100%;"> <tr> <td colspan="3" style="text-align: center;">Matriz de Probabilidade x Impacto</td></tr> <tr> <td style="background-color: green; text-align: center;">15</td><td style="background-color: yellow; text-align: center;">24</td><td style="background-color: purple; text-align: center;">51</td></tr> <tr> <td style="background-color: green; text-align: center;">10</td><td style="background-color: green; text-align: center;">16</td><td style="background-color: yellow; text-align: center;">34</td></tr> <tr> <td style="background-color: green; text-align: center;">5</td><td style="background-color: green; text-align: center;">8</td><td style="background-color: yellow; text-align: center;">17</td></tr> <tr> <td style="text-align: center;">5</td><td style="text-align: center;">8</td><td style="text-align: center;">17</td></tr> <tr> <td style="text-align: center;">Muito Fraca (impacto insignificante nos negócios)</td><td style="text-align: center;">Fraca (efeitos negativos menores nos negócios)</td><td style="text-align: center;">Pouco provavel</td></tr> </table>	Matriz de Probabilidade x Impacto			15	24	51	10	16	34	5	8	17	5	8	17	Muito Fraca (impacto insignificante nos negócios)	Fraca (efeitos negativos menores nos negócios)	Pouco provavel					
Editar	Cor	Código	Valorini	Valorfim																																																										
		#00EB08	5	16																																																										
		#EBFA1B	17	34																																																										
		#AD3CAD	35	51																																																										
		#DE812F	52	55																																																										
Probabilidade	Descrição da Probabilidade																																																													
3	Moderada																																																													
2	Pouco provável																																																													
1	Rara																																																													
	Consequência																																																													
	Descrição do impacto																																																													
Matriz de Probabilidade x Impacto																																																														
15	24	51																																																												
10	16	34																																																												
5	8	17																																																												
5	8	17																																																												
Muito Fraca (impacto insignificante nos negócios)	Fraca (efeitos negativos menores nos negócios)	Pouco provavel																																																												

OEA - Gestão de Risco

- Monitoramento dos riscos;
- Acompanhamento semanal/mensal/trimestral (conforme risco requisitado);

Editar	Id Indicador	Frequência	Unidade Medida	Polaridade	Acumulação	Critério	Subcritério	Evento	Tipo	Status
	338	SEMANAL	d	MENOR MELHOR	SOMA					
	Descrição: descricao indicador									
	141	SEMANAL	METRO	MAIOR MELHOR	SALD			Descrição completa das mercadorias nas declarações		
	141	SEMANAL	METRO	MAIOR MELHOR	SALD					
	141	SEMANAL	METRO	MAIOR MELHOR	SALD					
	335	SEMANAL	A	MAIOR MELHOR						
	335	SEMANAL	A	MAIOR MELHOR						
	Descrição: hhhhh									
	342	SEMANAL	h	MAIOR MELHOR	SOM					

Probabilidade		Matriz de Probabilidade x Impacto				
Probabilidade	Descrição da Probabilidade					
5	Quase certo	25	40	85	135	200
4	Muito provável	20	32	68	108	160
3	Provável	15	24	51	81	120
2	Pouco provável	10	16	34	54	80
1	Rara	5	8	17	27	40
Consequência		5	8	17	27	40
Descrição do impacto		Muito Fraca (impacto insignificante nos objetivos)	Fraca (efeitos negativos menores nos objetivos)	Moderada (poderá impedir o alcance de alguns objetivos)	Forte (poderá impedir o alcance de alguns objetivos importantes)	Catastrófica (poderá impedir o alcance da maioria dos objetivos)

OEA - Gestão de Risco

- Possibilidade de planos de ação através do monitoramento e em forma de kanban;
- Fácil e gerencial em excel;
- Com possibilidade de associar o plano de ação a incidente, responsáveis e medição (frequência e valor).

Planos de ação

Search: All Text Columns

Go

Actions

+ Novo registro

Kanban Board

Risco

Editar	Categoria	Código	Evento	Tipo	Responsável	Editável	Descrição	Contexto	Consequência	Estratégia	Prazo	Ação Pai
▼ Risco: Controle cambial - Dados constantes no Contrato de Câmbio divergentes dos dados das operações a que se referem												
	4.1 Descrição das mercadorias	4.8.1	Controle cambial - Dados constantes no Contrato de Câmbio divergentes dos dados das operações a que se referem	Ameaça	Daniel Wilson	Não	Controle cambial - Dados constantes no Contrato de Câmbio divergentes dos dados das operações a que se referem	Controle cambial - Dados constantes no Contrato de Câmbio divergentes dos dados das operações a que se referem	Risco Inerente E1 - Impossibilidade de fechamento de câmbio ao beneficiário correto E2 - Contabilização de fatura com valor incorreto E3 - pagamento em duplicidade Risco Residual E1- Controle de acompanhamento por e-mail E2 - Processo é bloqueado para pagamento no sistema E3 - Todos os lotes de análise de D.I. e validação de dados são verificados pela corretora de câmbio e recebido um apontamento no arquivo com as informações de saldo de D.I. Risco Futuro E1 - E2 - Acompanhamento semanal pelo departamento de câmbio de quaisquer ocorrências junto ao departamento de Comércio Exterior E3 -Não são necessários controles adicionais do depto de câmbio junto à corretora de câmbio	Aceitar	03/08/2021	Controle d acompanh
	4.1 Descrição das mercadorias	4.8.1	Controle cambial - Dados constantes no Contrato de Câmbio divergentes dos dados das operações a que se referem	Ameaça	Daniel Wilson	Não	Controle cambial - Dados constantes no Contrato de Câmbio divergentes dos dados das operações a que se referem	Controle cambial - Dados constantes no Contrato de Câmbio divergentes dos dados das operações a que se referem	Risco Inerente E1 - Impossibilidade de fechamento de câmbio ao beneficiário correto E2 - Contabilização de fatura com valor incorreto E3 - pagamento em duplicidade Risco Residual E1- Controle de acompanhamento por e-mail E2 - Processo é bloqueado para pagamento no sistema E3 - Todos os lotes de análise de D.I. e validação de dados são verificados pela corretora de câmbio e recebido um apontamento no arquivo com as informações de saldo de D.I. Risco Futuro E1 - E2 - Acompanhamento semanal pelo departamento de câmbio de quaisquer ocorrências junto ao	Aceitar	03/08/2021	Controle d acompanh

#MÓDULO

WORKFLOW EXPORTAÇÃO

O Workflow foi expandido para o módulo da exportação visando automatizar as atividades realizadas dentro do eCOMEX e otimizar o tempo gasto pelos usuários para a realização das tarefas do dia a dia. Ainda, possibilita ao gestor ter um maior controle das tarefas.

É a automação de um processo de negócios, por inteiro ou em partes, durante o qual documentos, informações e tarefas são passadas de um participante para outro, respeitando um conjunto de regras do negócio.

Workflow Exportação

Nesta tela são definidas às etapas feitas na Importação e Exportação, sendo que a identificação do módulo ficar no campo superior direito da tela. Cada processo pode conter vários eventos relacionados.

Workflow

Cadastro de processos

Processo

Versão Hierarquia Vigência à

Programa Parâmetro

Observ.

☐ Importação
☐ Exportação

Eventos Desvios Erros

Código	Descrição	Tipo data
<input type="checkbox"/>	<input type="text"/>	<input type="text"/>
<input type="checkbox"/>	<input type="text"/>	<input type="text"/>
<input type="checkbox"/>	<input type="text"/>	<input type="text"/>
<input type="checkbox"/>	<input type="text"/>	<input type="text"/>
<input type="checkbox"/>	<input type="text"/>	<input type="text"/>
<input type="checkbox"/>	<input type="text"/>	<input type="text"/>
<input type="checkbox"/>	<input type="text"/>	<input type="text"/>

Mostrar todos Organizar Empresas Destinatários e-mail

Workflow Exportação

Nessa tela são definidas as responsabilidades com base em cada fase do processo.

Workflow

Responsabilidades

Responsabilidade

EXPORTAÇÃO - FATURA

Eventos

Agente de Carga da fatura precisa ser preenchido

Aguardando correção da data de disponibilidade

Aguardando descrição completa do item

Análise fiscal

Anuência da LI/LSI

Aprovação de PO

Aprovação do numerário

As remessas selecionadas geram mais do que u

As remessas selecionadas geram mais do que u

Cadastre o item

Eventos vinculados

Cálculo do Frete/Booking

Calculo do Seguro

Carga de pedidos por remessa. Status: Finalizad

Carga de pedidos por remessa. Status: Finalizad

CARGA REMESSA:

Carregamento das Remessas

Chegada da mercadoria no Brasil

Cliente/Endereço não localizado.

Código do item não localizado. Item:

Coleta da Mercadoria

Usuários

IZABELA

Vivian C. S. Rubio Baratto

Org. Invent

Workflow Exportação

A geração dos eventos na exportação ocorre de duas formas: eventos automáticos ou disparados a partir da conferência. A conferência neste módulo se dá através do check box “Conferido” situado aba “Workflow”. Nesta aba, é possível definir um código de data, proveniente da tabela 203, e ao incluir uma data de conferência (campo “Data”) o sistema preencherá a respectiva data como realizada, de acordo com o nível para qual a mesma está parametrizada.

Workflow

Faturas

Número, Ano **168** **2020** Moeda **NIO** Idioma **INGLÊS DOS E** Drawback ☒ Encerramento

Referência **p109bx** Tipo **VENDA** Condição **30 DIAS** Totalização **01/10/2020**

Dados gerais Complementos Entidades **Workflow** Valores Datas Nota fiscal Observações

Notificações do WorkFlow	Data Código	Data	Conferido?	Status
<input checked="" type="checkbox"/> FATURA CONFERIDA			<input type="checkbox"/>	Usuário
EMBARQUE CONSOLIDADO			<input type="checkbox"/>	Usuário
DOCUMENTAÇÃO PRÉVIA GERADA			<input type="checkbox"/>	Usuário
LIBERADO PARA FATURAMENTO	FATURAMENTO		<input type="checkbox"/>	Usuário
NOTAS FISCAIS CARREGADAS			<input type="checkbox"/>	Usuário
DU-E'S GERADAS			<input type="checkbox"/>	Usuário
DU-E'S REGISTRADAS			<input type="checkbox"/>	Usuário
MERCADORIA COLETADA			<input type="checkbox"/>	Usuário
MERCADORA EMBARCADA	EMBARQUE		<input type="checkbox"/>	Usuário
COLETA DA MERCADORIA A PARTIR DO EMBAR			<input type="checkbox"/>	Sistema

☐ DSE Itens Back to back Siscoserv Vinc. drawback Totalização DUE

Workflow Exportação

O gestor pode acompanhar o volume de trabalho de cada colaborador e direcionar tarefas, definindo a responsabilidade pelo processo.

Workflow

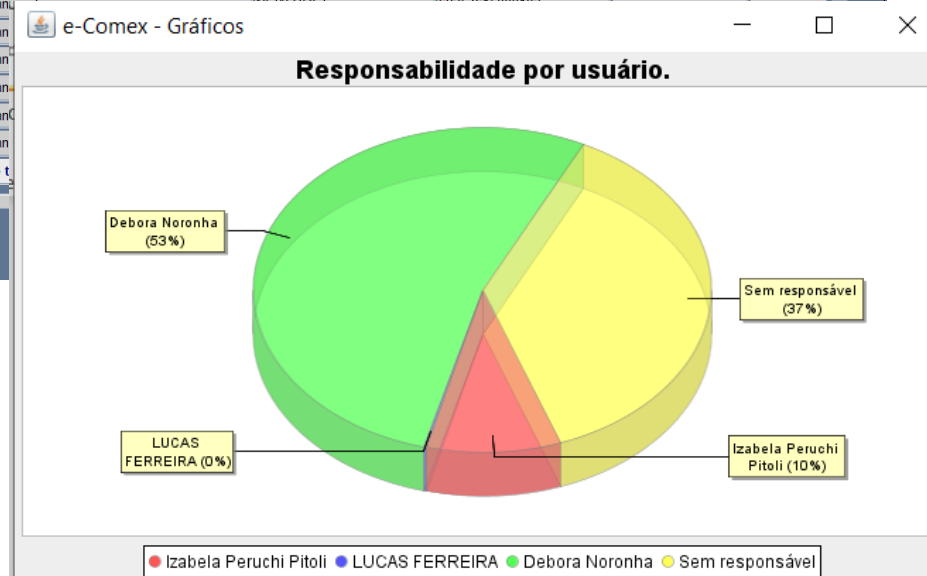
Definição de responsabilidade para worklist

Empresa
☒ Empresa logada ☐ Todas

Responsável
☐ Sem responsável ☒ Com responsável ☐ Todos

Referência	Status	Código evento	Evento descrição	Empresa	CNPJ	Tipo data
<input checked="" type="checkbox"/> TESTE_LI	Aguardando conferencia do conhecimento de trans	IMP_CONHECIMENTOS	Criação do conhecimento de transporte	NEW SOFT	68357615000103	
<input checked="" type="checkbox"/> TST_10112020	Aguardando conferencia do conhecimento de trans	IMP_CONHECIMENTOS	Criação do conhecimento de transporte	NEW SOFT	68357615000103	
<input checked="" type="checkbox"/> Master: TST_11112020	Aguardando conferencia do conhecimento de trans	IMP_CONHECIMENTOS	Criação do conhecimento de transporte	NEW SOFT	68357615000103	
<input checked="" type="checkbox"/> TST_AUTPRC_AAR	Aguardando conferencia do conhecimento de trans	IMP_CONHECIMENTOS	Criação do conhecimento de transporte	NEW SOFT	68357615000103	
<input checked="" type="checkbox"/> TST_AUTPRC_AAS	Aguardando conferencia do conhecimento de trans	IMP_CONHECIMENTOS	Criação do conhecimento de transporte	NEW SOFT	68357615000103	
<input checked="" type="checkbox"/> Master: 77777777777777	Aguardando conferencia do conhecimento de trans	IMP_CONHECIMENTOS	Criação do conhecimento de transporte	NEW SOFT	68357615000103	
<input checked="" type="checkbox"/> Master: TST_13112020	Aguardando conferencia do conhecimento de trans	IMP_CONHECIMENTOS	Criação do conhecimento de transporte	NEW SOFT	68357615000103	
<input checked="" type="checkbox"/> TST_AUTPRC_AAT	Aguardando conferencia do conhecimento de trans	IMP_CONHECIMENTOS	Criação do conhecimento de transporte	NEW SOFT	68357615000103	
<input checked="" type="checkbox"/> TST_AUTPRC_AAU	Aguardando conferencia do conhecimento de trans	IMP_CONHECIMENTOS	Criação do conhecimento de transporte	NEW SOFT	68357615000103	
<input checked="" type="checkbox"/> TST_AUTPRC_AAV	Aguardando conferencia do conhecimento de trans	IMP_CONHECIMENTOS	Criação do conhecimento de transporte	NEW SOFT	68357615000103	
<input checked="" type="checkbox"/> TST VALE RETIF	Aguardando conferencia do conhecimento de trans	IMP_CONHECIMENTOS	Criação do conhecimento de transporte	NEW SOFT	68357615000103	
<input checked="" type="checkbox"/> 23112020	Aguardando conferencia do conhecimento de trans	IMP_CONHECIMENTOS	Criação do conhecimento de transporte	NEW SOFT	68357615000103	
<input checked="" type="checkbox"/> 261120	Aguardando conferencia do conhecimento de trans	IMP_CONHECIMENTOS	Criação do conhecimento de transporte	NEW SOFT	68357615000103	

Responsável



Workflow Exportação

Uma das ferramentas mais importantes do Workflow é o **Worklist**, que demonstra os processos e as tarefas pendentes para cada usuário, ou seja, as tarefas dos processos nos quais ele é responsável e, as tarefas do grupo de responsabilidade que ele faz parte. Esta consulta apresenta a quantidade e percentual de processos pendentes em cada etapa, e, no detalhe (duplo-clique), mostra quais processos estão na etapa selecionada.

Workflow

Minhas pendências

Status	Quantidade	%
Aguardando conferência da LI/LSI	1	14
Aguardando conferência do numerário	4	57
Aguardando processo de NFE	1	14
Aguardando recebimento da NF	1	14

Pendências do grupo sem responsável

Status	Quantidade	%
Aguardando - Conferência dos dados carregados	7	2
Aguardando - Geração da Documentação Prévia	7	2
Aguardando - Registro DUE Antecipada	4	1
Aguardando - Registro/Atualização DUE	1	0
Aguardando chegada da mercadoria no Brasil	2	1

Tarefas

Usuário: Izabela Peruchi Pitoli
Status: Aguardando conferência do numerário

Referência	Responsável Empresa	Resp. Despachante	Data	Desvios
1663-2224	Izabela Peruchi Pitoli		19/08/2020	Desvios
1660-2386	Talita		19/08/2020	Desvios
N 20/2395 - 1-105613-0-T	LUCAS FERREIRA		17/08/2020	Desvios
1661-2363	Izabela Peruchi Pitoli		19/08/2020	Desvios
				Desvios
				Desvios
				Desvios
				Desvios
				Desvios
				Desvios

Consultas
Worklist
Acompanhamento de desvios
Lead time
Tracking

Marcar todos Desmarcar todos Desatribuir Abrir processo

Workflow Exportação

A consulta de notificações é utilizada para acompanhar todas as notificações efetuadas pelo Workflow e verificar se alguma apresentou erro.

Consulta de notificações

Código	Descrição	Tipo data	Evento	Data realizada	Quantidade	Estorno	Responsável	Referência
DT_DOCS_AGENTE	Recebimento dos documentos do agente de carga	DOC_PO	CHEGADA DOS DOCU	15/08/2020 12:00:00	10	N	Samanta Silveira	PO 14082020.1 lloc_id=118568
IMP_CONHECIMENTOS	Criação - Start a capture e transporte			14/08/2020 03:36:05		N	Rodrigo Ragonha	Master: 14082020
CONFERENCIA_EMBARQU	Vinculação de invoices completa			14/08/2020 03:32:00		N	Samanta Silveira	EMBARQUE 2393/2020 NEW SC
IMP_EMBARQUES	Criação do embarque			14/08/2020 03:30:55		N	Samanta Silveira	EMBARQUE 2393/2020 NEW SC
IMP_NUMERARIOS	Criação do numerário			14/08/2020 03:20:45		N		NUM.2020/2392- GENÉRICA [15
CONFERENCIA_NUMER	Conferencia do numerário			14/08/2020 03:20:09		N		N 20/2392 - 1-105610-0-T
APROVACAO_NUMER	Aprovação do numerário			14/08/2020 03:20:09		N		N 20/2392 - 1-105610-0-T
IMP_NUMERARIOS	Criação do numerário			14/08/2020 03:20:09		N		N 20/2392 - 1-105610-0-R
APROVACAO_NUMER	Aprovação do numerário			14/08/2020 03:20:09		N		N 20/2392 - 1-105610-0-R
CONFERENCIA_NUMER	Conferencia do numerário			14/08/2020 03:20:09		N		N 20/2392 - 1-105610-0-R
IMP_NUMERARIOS	Criação do numerário			14/08/2020 03:18:59		N		NUM.2020/2392 - AFRMM [312]
IMP_NUMERARIOS	Criação do numerário			14/08/2020 03:14:48		N		N 20/2392 - 1-105610-0-T
IMP_NUMERARIOS	Criação do numerário			14/08/2020 03:14:35		S		N 20/2392 - 1-105610-0-R

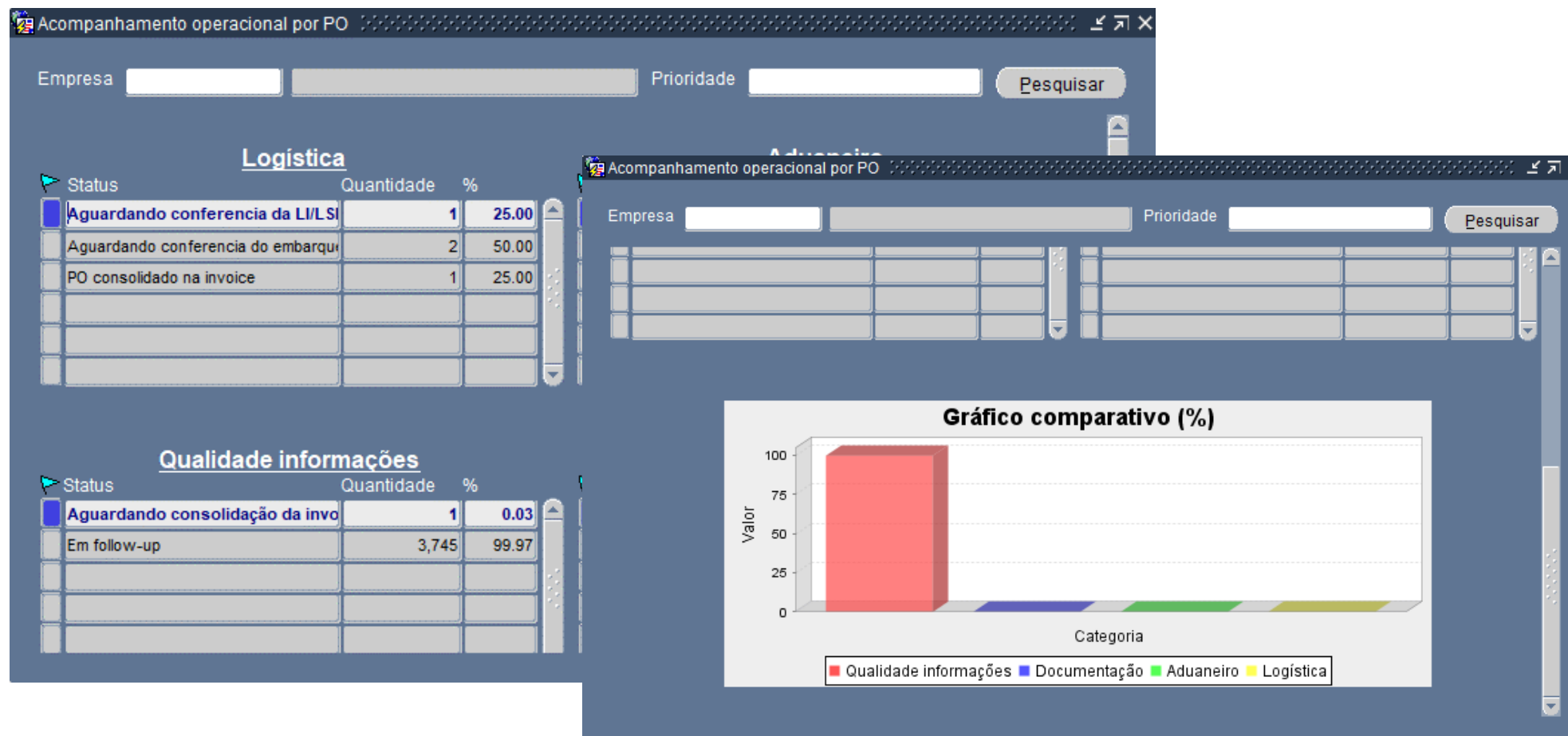
Filtro ativado!

Filtros

Workflow Exportação

A tela de acompanhamento operacional está divida entre Logística, Aduaneiro, Qualidade informações e Documentação. Cabe a empresa definir em onde cada fase do processo se enquadra.

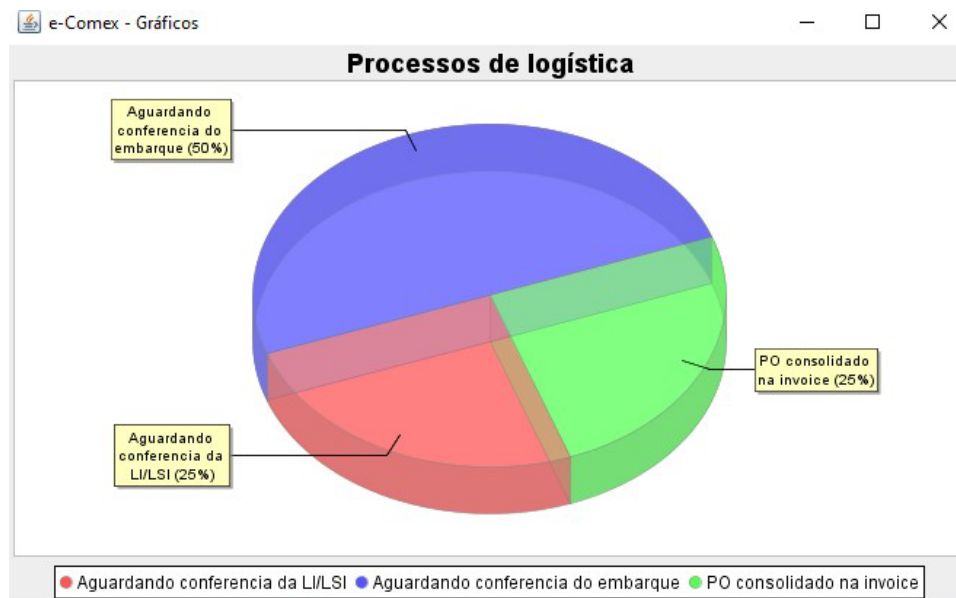
Workflow



Workflow Exportação

O acompanhamento pode ser exibido em forma de gráfico.

Workflow



#MÓDULO

ECOMEXDECK

É um portal, disponível na internet, que permite aos prestadores de serviço lançar despesas, diário, datas de cronograma e anexar documentos que serão vinculados aos processos de importação e exportação no eCOMEX, além de obter informação sobre a situação desses lançamentos no eCOMEX da empresa para a qual ele está prestando serviço. Tais lançamentos podem ser manuais, diretamente no portal, ou via webservice (SFTP).

Não é feito nenhum acesso do portal para a rede interna da empresa, qualquer informação é enviada do eCOMEX para o portal ECOMEXDeck.

Instalação

ECOMEXDECK



Aplicar Patch



**Liberar acesso para execução
de webservices e configurar
profile de apontamento de
ambiente**



**Configurar e executar
os JOBS dos dados
mestres e demais**



**Configurar hierarquia
de aprovação, conta de
e-mail e destinatários**


Dados Compartilhados

ECOMEXDECK

- ☐ Ambiente: qualidade ou produção.
- ☐ Dados das empresas: CNPJ e Razão Social.
- ☐ Profiles e parâmetros de despesas (imp e exp).
- ☐ Tabelas do sistema: datas, moeda, despesas, etc.
- ☐ Entidades: fornecedores da importação e exportação.
- ☐ Termos de pagamento.

Portal

ECOMEXDECK



ECOMEXDECK Portal

Home

Solicitações

Lançamentos


Diário

Cronogramas


Documentos

Monitor SFTP


Home




Solicitações




Lançamentos




Diário



Cronogramas



Documentos



Monitor SFTP

QUALIDADE - NEWSOFT - Candidate Release: 109

Trocar

Minha Conta

Log Out



#FUNCIONALIDADE

PORTAL ÚNICO

- Operador Estrangeiro
- Catálogo de Produtos

Operador Estrangeiro

Importação

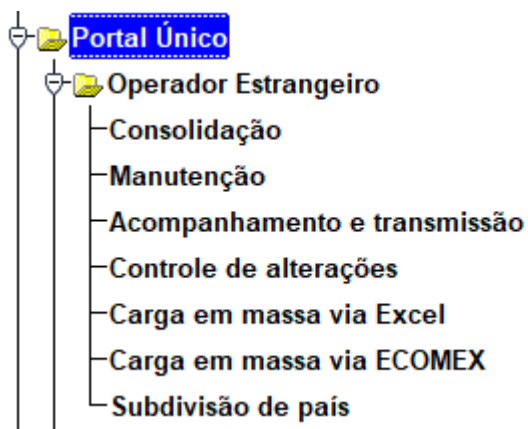
Com a DUIMP há um cadastro prévio de todos os operadores que são envolvidos para um registro da DUIMP.

Para isso, o Portal Único Siscomex criou o Operador Estrangeiro onde deve incluir o Fabricante / produtor estrangeiro para posteriormente vincular ao Cadastro de Produto, consequentemente, na DUIMP.

Operador Estrangeiro

A funcionalidade tem o objetivo de obter as informações do fornecedor e do fabricante constantes no eCOMEX, possibilitando que a empresa dê manutenção nos dados faltantes, como subdivisão, código TIN e e-mail, e posteriormente realize a transmissão para o Portal Único. O envio dos dados para Portal Único poderá ser feito somente após a conferência do registro, uma vez conferido não poderá ser alterado.

Importação



Operador estrangeiro

ECOMEX

Cód. Entidade: 20000070 Site: TEXAS 2 Cód. interno: TEXAS 2

Dados básicos | CNPJ Raiz | Histórico

TIN: AR5464654 Nome: COMPAQ CORP. AG

Endereço: 5TH STREET, 6666 6666 DOWNHILL

Cidade: HUSTON Subdivisão: AR-B Buenos Aires Cód. Postal: 13482654

País: 063 ARGENTINA Cód. ISO: AR

E-mail: izabela.pitoli@ecomex.com.br

Atualizar

Salvar json

Operador Estrangeiro

No Portal Único o cadastro é feito por raiz de CNPJ, no eCOMEX a empresa poderá fazer este controle por fornecedor / fabricante. Poderá enviar os dados do fornecedor / fabricante para todas as RAIZES que ele está habilitado, desde que o usuário tenha acesso ao CNPJ para realizar a transmissão.

Importação

Operador estrangeiro

ECOMEX

Cód. Entidade Site Cód. interno

Dados básicos CNPJ Raiz Histórico

	Raiz CNPJ	Versão	Situação	Status
<input type="checkbox"/>	03470727		RASCUNHO	Aguardando transmissão
<input type="checkbox"/>	02894476		RASCUNHO	Aguardando transmissão
<input type="checkbox"/>	14899806		RASCUNHO	Aguardando transmissão
<input type="checkbox"/>	70549601		RASCUNHO	Aguardando transmissão
<input type="checkbox"/>	68357615	1	ATIVADO	Transmitido
<input type="checkbox"/>	10345781		RASCUNHO	Aguardando transmissão
<input checked="" type="checkbox"/>	46548574		RASCUNHO	Aguardando transmissão

CNPJ Raiz Histórico

Operador Estrangeiro

Através do histórico poderá consultar todas as alterações realizadas no cadastro.

Importação

Operador estrangeiro

ECOMEX

Cód. Entidade Site Cód. interno

Dados básicos CNPJ Raiz Histórico

Data	Usuário	Origem	Descrição	TIN	Nome
07/12/2021 15:29:23	IZABELA	ECOMEX	Alteração		
07/12/2021 15:29:17	IZABELA	ECOMEX	Alteração		
07/12/2021 15:23:57	IZABELA	ECOMEX	Alteração	VN51215664	
07/12/2021 15:23:37	IZABELA	ECOMEX	Alteração		
07/12/2021 15:23:28	IZABELA	ECOMEX	Inclusão	VN0254622544	CANON VIETNAM C

Salvar json

Operador Estrangeiro

A transmissão poderá ser feita em lote, cujos erros poderão ser visualizados na tela. Uma vez ATIVADO o semáforo ficará na cor verde, se apresentar erro será representado pela core vermelha.

Importação

Acompanhamento dos operadores estrangeiros do catálogo e envio ao Portal Único

Filtro empresa
☒ Logada ☐ Todas

Filtro situação
☒ Aguardando transmissão ☐ Ativo ☐ Com erro
☐ Rascunho ☐ Inativo ☐ Todos

	Raiz do CNPJ	TIN	Versão	Situação	Cód. entidade	Nome	Cód. site	Endereço
<input checked="" type="checkbox"/>	68357615	VN51215664	1	ATIVADO	CANON VIETNAM CO	CANON VIETNAM CO. LTD	1	A-1 Thang L
<input checked="" type="checkbox"/>	68357615	646465468554	1	ATIVADO	AERO TECH	AERO TECHNOLOGIES LLC	001	2200 NW 8
<input checked="" type="checkbox"/>	72323710125	22222334	1.3	ATIVADO	20000070	COMPAQ CORP. 3	989797	4TH STREE
<input type="checkbox"/>								
<input type="checkbox"/>								

Acompanhamento dos operadores estrangeiros do catálogo e envio ao Portal Único

Filtro empresa
☒ Logada ☐ Todas

Filtro situação
☒ Aguardando transmissão ☐ Ativo ☐ Com erro
☐ Rascunho ☐ Inativo ☐ Todos

	Raiz do CNPJ	TIN	Versão	Situação	Cód. entidade	Nome	Cód. site	Endereço	Cidade	Subdivisão
<input checked="" type="checkbox"/>	48539407	123456	1	RASCUNHO	20000070	COMPAQ CORP.	TEXAS	4TH STREET, 5555 5555 CORUMBIARA	CORUMBIARA	BR-AC
<input checked="" type="checkbox"/>	68357615	123456		RASCUNHO	20000070	COMPAQ CORP.	TEXAS	4TH STREET, 5555 5555 CORUMBIARA	CORUMBIARA	BR-AC
<input checked="" type="checkbox"/>	68357615	22234					SITE01	SRTV LOTE 08 - EDIFICIO INTERCON 09 Santana	Brasília	BR-AC
<input checked="" type="checkbox"/>	92754738	22234					SITE01	SRTV LOTE 08 - EDIFICIO INTERCON 09 Santana	Brasília	BR-AC
<input checked="" type="checkbox"/>	92815000	22222334					989797	4TH STREET, 5555 5555	CORUMBIARA	AR-B
<input checked="" type="checkbox"/>	97837181	22222334					989797	4TH STREET, 5555 5555	CORUMBIARA	AR-B
<input type="checkbox"/>										
<input type="checkbox"/>										
<input type="checkbox"/>										
<input type="checkbox"/>										
<input type="checkbox"/>										

Log de erros

Erro: O usuário logado não é representante legal do CPF/CNPJ Raiz.

Marcar todos Desmarcar todos Enviar ao Portal Único

Operador Estrangeiro

Toda vez que houver uma alteração nos dados mestres do fornecedor / fabricante a tela abaixo irá indicar os campos alterados e possibilitará que a empresa retifique o registro e envie a retificação para o Portal Único.

Importação

[illegible]

Operador Estrangeiro

Para que a empresa realize o saneamento dos dados de forma assertiva disponibilizamos uma tela onde é possível filtrar os dados do fornecedor / fabricante utilizado no PO (pedido de compra) e/ou na Declaração de Importação num determinado período de tempo.

Importação

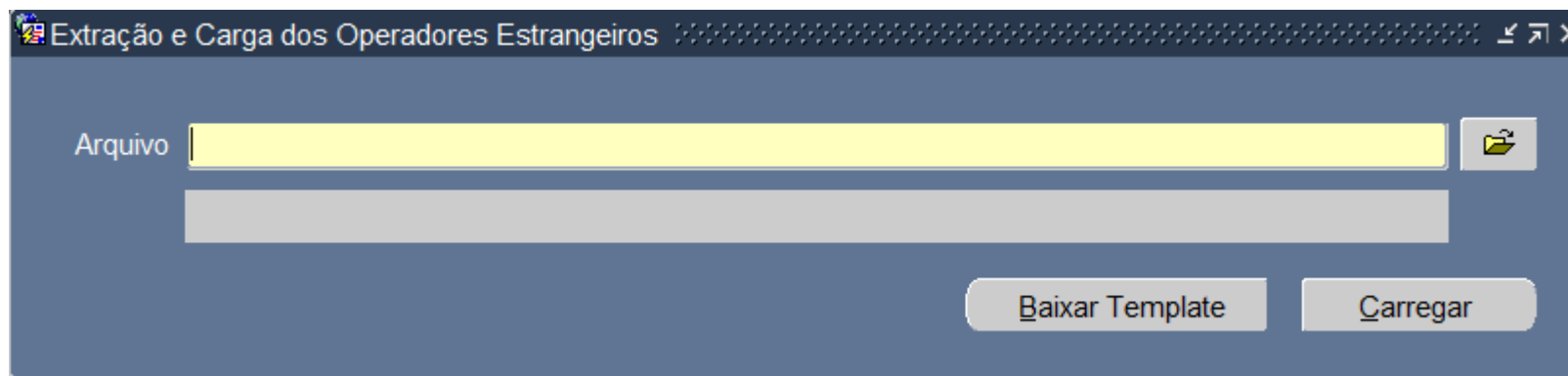
[illegible]

Operador Estrangeiro

É possível que a empresa extraia os dados do fornecedor / fabricante do eCOMEX para excel, encaminhe para outro departamento dar manutenção nos dados faltantes e depois carregue novamente no eCOMEX.

Na maioria das vezes o responsável por preencher dados cadastrais não acessa o sistema, este é um facilitador para não tem que liberar acesso ao sistema para outros departamentos.

Importação



Catálogo de Produtos

O novo Módulo no Portal Siscomex, integrado com a DUIMP é o Catálogo de Produto. Nele, o importador deverá manter o cadastro de todos seus produtos importados.

O Catálogo de Produtos visa elevar a qualidade da descrição do produto, com informações organizadas em atributos, anexação de documentos, imagens e fotos que auxiliem o tratamento administrativo, a fiscalização e a análise de riscos, além de prover maior facilidade e segurança na classificação fiscal de mercadoria, visto que ela realizada antes do registro da DUIMP.

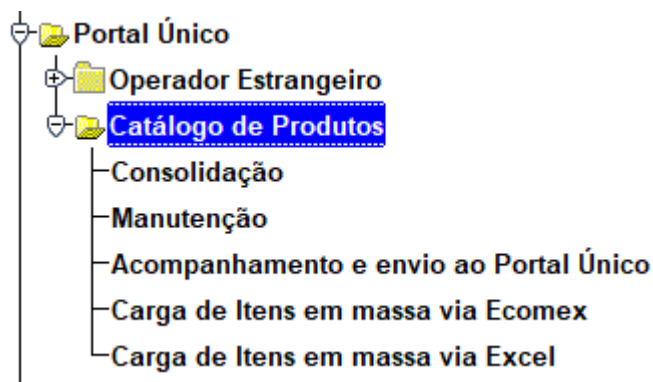
Objetivos do Catálogo de Produto

1. Elevar a qualidade da descrição do produto, com informações organizadas em atributos, anexação de documentos, imagens e fotos que auxiliem o tratamento administrativo, a fiscalização e análise de riscos;
2. Prover maior facilidade e segurança na classificação fiscal;
3. Permitir que os intervenientes integrem seus sistemas ao Catálogo, consequentemente recebendo as informações de acordo com suas necessidades.
4. Permitir que as informações do produto sejam fornecidas uma única vez para todos os órgãos envolvidos na operação;
5. Além disso maior agilidade da atuação dos órgãos anuentes nas operações de comércio exterior.

Catálogo de Produtos

A funcionalidade tem o objetivo de obter as informações do item constante no eCOMEX (código ERP, NCM e descrição), criar o catálogo no eCOMEX, permitir que a empresa insira os atributos e os fabricantes para posterior envio ao Portal Único. O envio dos dados para Portal Único poderá ser feito somente após a conferência do registro, uma vez conferido não poderá ser alterado.

Importação



Catálogo de produtos

Raiz do CNPJ: 68357615 Modalidade: Importação Situação: Rascunho ID: 43

Cód. Catálogo: Versão: Dt. Últ. Envio: Status: Aguardando transmissão

NCM: 85389090 PARTES RECONHECÍVEIS COMO EXCLUSIVA OI Un. med. estatística: 10 QUILOGRAMA LIQUIDO

Descrição Produto: 3VL9400-1SR00 BOBINA DE DESLIGAMENTO A DISTANCIA PARA DISJUNTORES SENTRON VL TENSÃO NOMINAL: 110-127VCA

Cód. Interno	Atributos	Fabric/Produtor	Histórico	Histórico Fabric./Produtor
3VL94001SR00		BOB DESLIG 110VCA VL1-4 3VL9400-1SR00		

Carga de Itens via Excel

Salvar json Retificar Desativar Transmitir Consultar

Catálogo de Produtos

Os atributos e os dados de fabricante são informados no catálogo de produtos.

Importação

Catálogo de produtos

Raiz do CNPJ Modalidade Situação ID

Cód. Catálogo Versão < > Dt. Últ. Envio Status

NCM BARRAS E PERFIS, DE ALUMÍNIO. - De ligas de Un. med. estatística QUILOGRAMA LIQUIDO

Descrição Produto

Cód. Interno	Atributos	Fabric/Produtor	Histórico	Histórico Fabric./Produtor
ATT_2483	ACABAMENTO DO PERFIL DE LIGA DE	999	OUTROS	

Salvar json Retificar Desativar Ir

Catálogo de produtos

Raiz do CNPJ Modalidade Situação ID

Cód. Catálogo Versão < > Dt. Últ. Envio Status

NCM BARRAS E PERFIS, DE ALUMÍNIO. - De ligas de Un. med. estatística QUILOGRAMA LIQUIDO

Descrição Produto

Cód. Interno	Atributos	Fabric/Produtor	Histórico	Histórico Fabric./Produtor
	TIN	Pais	Vinculado?	Dt. Últ. Envio
Fabric./Produtor desconhecido	AO	ANGOLA	<input checked="" type="checkbox"/>	10/05/2021 10:55:33
			<input type="checkbox"/>	
			<input type="checkbox"/>	
			<input type="checkbox"/>	
			<input type="checkbox"/>	
			<input type="checkbox"/>	

Desvincular Vincular

Salvar json Retificar Desativar Transmitir Consultar

Catálogo de Produtos

Através dos históricos poderá consultar todas as alterações realizadas no cadastro e nos fabricantes.

Importação

Catálogo de produtos

Raiz do CNPJ: 68357615 Modalidade: Importação Situação: Rascunho ID: 43

Cód. Catálogo: Versão: < > Dt. Últ. Envio: Status: Aguardando transmissão

NCM: 85389090 PARTES RECONHECÍVEIS COMO EXCLUSIVA OI Un. med. estatística: 10 QUILOGRAMA LIQUIDO

Descrição Produto: 3VL9400-1SR00 BOBINA DE DESLIGAMENTO A DISTANCIA PARA DISJUNTORES SENTRON VL TENSAO NOMINAL: 110-127VCA

Cód. Interno	Atributos	Fabric/Produtor	Histórico	Histórico Fabric./Produtor
Data	Versão	Situação	Usuário	Descrição
10/12/2021 14:53:29		RASCUNHO	IZABELA	Criação do catálogo de produto

Salvar json Retificar Desativar Transmitir

Catálogo de produtos

Raiz do CNPJ: 68357615 Modalidade: Importação Situação: Rascunho ID: 43

Cód. Catálogo: Versão: < > Dt. Últ. Envio: Status: Aguardando transmissão

NCM: 85389090 PARTES RECONHECÍVEIS COMO EXCLUSIVA OI Un. med. estatística: 10 QUILOGRAMA LIQUIDO

Descrição Produto: 3VL9400-1SR00 BOBINA DE DESLIGAMENTO A DISTANCIA PARA DISJUNTORES SENTRON VL TENSAO NOMINAL: 110-127VCA

Cód. Interno	Atributos	Fabric/Produtor	Histórico	Histórico Fabric./Produtor		
Data	Usuário	Operacao	Conhecido?	TIN	País	Nome
10/12/2021 14:59:13	IZABELA	Inclusão	Sim	VN51215664	VN	CANON VIETNAM C

Salvar json Retificar Desativar Transmitir Consultar

Catálogo de Produtos

A transmissão poderá ser feita em lote, cujos erros poderão ser visualizados na tela. Uma vez ATIVADO o semáforo ficará na cor verde, se apresentar erro será representado pela cor vermelha.

Importação

Acompanhamento dos itens do Catálogo e envio ao Portal Único

Filtro empresa
☒ Logada ☐ Todas

Filtro situação
☒ Aguardando transmissão ☐ Ativo ☐ Com erro
☐ Rascunho ☐ Inativo ☐ Todos

	Raiz do CNPJ	Cód. Catálogo	Versão	Modalidade	Situação	Un. med. estatística	Descrição Produto	Código interno	Pais Origem/Fabric.	Fabric./prod.
<input checked="" type="checkbox"/>	33809074802	25		Importação	Rascunho	10	QUILOGRAMA LIQUIDO	FAB_76042100	040 - ANGOLA	
<input checked="" type="checkbox"/>	33809074802	8	1	Importação	Desativado	10	QUILOGRAMA LIQUIDO @IVC@ HJK	M0110201		
<input checked="" type="checkbox"/>	33809074802	8	1.1	Importação	Desativado	10	QUILOGRAMA LIQUIDO @IVC@ HJKT	M0110201		
<input checked="" type="checkbox"/>	33809074802	9	1	Importação	Desativado	11	UNIDADE	ITEM_53_18072019		
<input checked="" type="checkbox"/>	48539407			Importação	Rascunho	10	QUILOGRAMA LIQUIDO	M0110201;3WL12322EB321AA4;FAB_760		
<input checked="" type="checkbox"/>	48539407						ADE	M002203080		
<input checked="" type="checkbox"/>	48539407						ADE	P118560R1584HGOG5		
<input checked="" type="checkbox"/>	48539407						ADE	10053675;FAB_96033000;10054132		
<input checked="" type="checkbox"/>	48539407						OGRAMA LIQUIDO	ITEM932842389;FAB_05079000		
<input checked="" type="checkbox"/>	48539407						ADE	BATOM MONTADO NA LINHA 5.	PROD004	
<input checked="" type="checkbox"/>	48539407						OGRAMA LIQUIDO	PROD008		
<input checked="" type="checkbox"/>	48539407						OGRAMA LIQUIDO	Teste carga EXCEL 2	M0110201;FAB_76090000	

Log de erros

Erro: Campo Denominação do produto é obrigatório.
 Erro: O usuário logado não é representante legal do CPF/CNPJ Raiz.
 Erro: A versão informada não existe no produto.

Marcar todos Desmarcar todos

Enviar ao Portal Único

Catálogo de Produtos

Para que a empresa realize o saneamento dos dados de forma prioritária e assertiva disponibilizamos uma tela onde é possível filtrar os itens utilizados no PO (pedido de compra) e/ou na Declaração de Importação num determinado período de tempo. Também podem ser filtrados por NCM, código de material e unidade de medida.

A partir desta tela é possível criar o catálogo de produtos um a um ou agrupar várias itens num registro. Também é possível vincular itens num catálogo já existente.

Importação

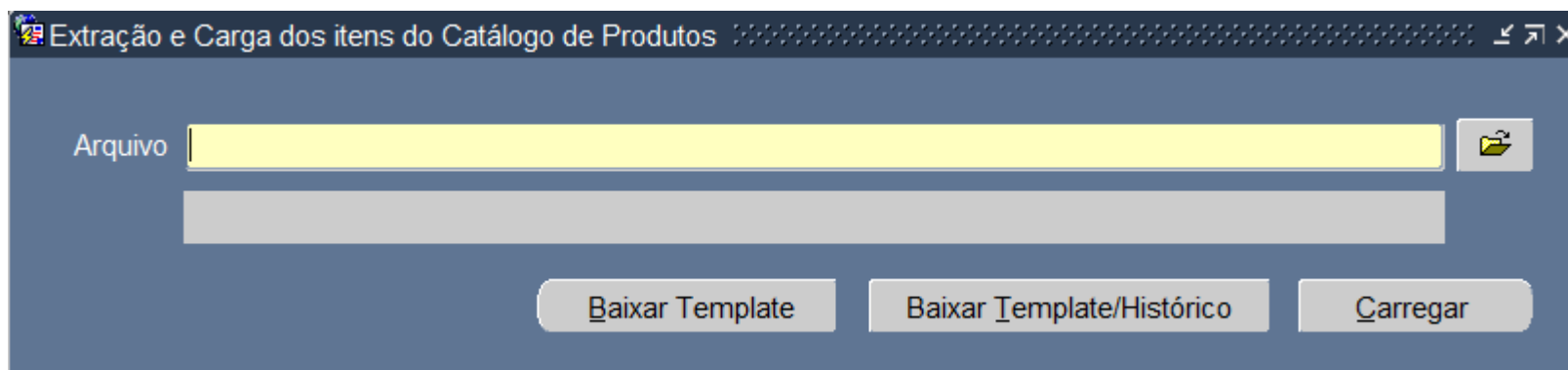
[illegible]

Catálogo de Produtos

É possível que a empresa extraia os dados dos itens do eCOMEX para excel, encaminhe para outro departamento dar manutenção nos dados faltantes e depois carregue novamente no eCOMEX.

Na maioria das vezes o responsável por preencher dados cadastrais não acessa o sistema, este é um facilitador para não tem que liberar acesso ao sistema para outros departamentos.

Importação



Obrigado

Comercial / Produtos / Academia eCOMEX

comercial@ecomex.com.br /
produtos@ecomex.com.br /
helpacademia@ecomex.com.br

55 11 4040-5069



New
Soft
Intelligence